

Accessibility research 'BuitenBeter 2.0 (early access)' app for Android

Client

DigiToegankelijk TOP

Date

16 June 2023

Report version

1.0.0

Table of Contents

| Executive summary | 5 |
|---|----|
| 1. Introduction | 6 |
| 2. Research | 7 |
| 2.1. Scope | 8 |
| 2.2. Devices | 8 |
| 2.3. Techniques | 8 |
| 3. Results | 9 |
| ☑ Succes Criterion 1.1.1 - Non-text Content | 12 |
| Succes Criterion 1.2.1 - Audio-only and Video-only (Prerecorded) | 13 |
| Succes Criterion 1.2.2 - Captions (Prerecorded) | 13 |
| Succes Criterion 1.2.3 - Audio Description or Media Alternative (Prerecorded) | 13 |
| Succes Criterion 1.2.4 - Captions (Live) | 14 |
| ADW) Succes Criterion 1.2.5 - Audio Description (Prerecorded) | 14 |
| ■ Succes Criterion 1.3.1 - Info and Relationships | 15 |
| 💝 Succes Criterion 1.3.2 - Meaningful Sequence | 18 |
| Succes Criterion 1.3.3 - Sensory Characteristics | 19 |
| 🗐 Succes Criterion 1.3.4 - Orientation | 19 |
| Succes Criterion 1.3.5 - Identify Input Purpose | 19 |
| Succes Criterion 1.4.1 - Use of Color | 20 |
| Succes Criterion 1.4.2 - Audio Control | 20 |
| r္ Succes Criterion 1.4.3 - Contrast (Minimum) | 21 |
| AA Succes Criterion 1.4.4 - Resize text | 26 |
| ੍ਰਿਜ੍ਰੀ Succes Criterion 1.4.5 - Images of Text | 28 |
| Succes Criterion 1.4.10 - Reflow | 28 |
| -ஸ்- Succes Criterion 1.4.11 - Non-text Contrast | 29 |
| å₁ Succes Criterion 1.4.12 - Text Spacing | 32 |
| ☑ Succes Criterion 1.4.13 - Content on Hover or Focus | 33 |
| 👼 Succes Criterion 2.1.1 - Keyboard | 33 |
| 📆 Succes Criterion 2.1.2 - No Keyboard Trap | 33 |
| Succes Criterion 2.1.4 - Character Key Shortcuts | 34 |
| (Succes Criterion 2.2.1 - Timing Adjustable | 34 |

| Appendix A: Findings per screen | 64 |
|--|----|
| Succes Criterion 4.1.3 - Status Messages | 63 |
| Succes Criterion 4.1.2 - Name, Role, Value | 63 |
| Succes Criterion 3.3.2 - Labels or Instructions | 62 |
| Succes Criterion 3.2.2 - On Input | 62 |
| Succes Criterion 2.5.3 - Label in Name | 61 |
| Succes Criterion 2.4.7 - Focus Visible | 61 |
| Succes Criterion 2.4.3 - Focus Order | 61 |
| -ஸ்- Succes Criterion 1.4.11 - Non-text Contrast | 60 |
| AA Succes Criterion 1.4.4 - Resize text | 60 |
| _T ♥ Succes Criterion 1.4.3 - Contrast (Minimum) | 60 |
| ■ Succes Criterion 1.3.1 - Info and Relationships | 59 |
| 図 Succes Criterion 1.1.1 - Non-text Content | 59 |
| 4. Recommendations | 59 |
| Succes Criterion 4.1.3 - Status Messages | 57 |
| Succes Criterion 4.1.2 - Name, Role, Value | 48 |
| > Succes Criterion 4.1.1 - Parsing | 47 |
| Succes Criterion 3.3.4 - Error Prevention (Legal, Financial, Data) | 47 |
| Succes Criterion 3.3.3 - Error Suggestion | 47 |
| Succes Criterion 3.3.2 - Labels or Instructions | 46 |
| 🖺 Succes Criterion 3.3.1 - Error Identification | 45 |
| Succes Criterion 3.2.2 - On Input | 44 |
| ⊚ Succes Criterion 3.2.1 - On Focus | 43 |
| ষ্ট্রি Succes Criterion 3.1.1 - Language of Page | 43 |
| Succes Criterion 2.5.4 - Motion Actuation | 43 |
| Succes Criterion 2.5.3 - Label in Name | 42 |
| 🖔 Succes Criterion 2.5.2 - Pointer Cancellation | 41 |
| ြီ Succes Criterion 2.5.1 - Pointer Gestures | 41 |
| Succes Criterion 2.4.7 - Focus Visible | 40 |
| ☐ Succes Criterion 2.4.6 - Headings and Labels | 39 |
| ☑ Succes Criterion 2.4.4 - Link Purpose (In Context) | 38 |
| Succes Criterion 2.4.3 - Focus Order | 36 |
| ★ Succes Criterion 2.3.1 - Three Flashes or Below Threshold | 35 |
| Succes Criterion 2.2.2 - Pause, Stop, Hide | 34 |

| 65 |
|----|
| 80 |
| 84 |
| 86 |
| 91 |
| |

Executive summary

Abra has carried out accessibility research on behalf of DigiToegankelijk TOP. Through a sample, we have selected 5 screens. We have checked whether these screens comply with the EN 301 549 standard. This standard references 44 success criteria from the WCAG 2.1.

- We found 52 problems on 5 screens.
- The app passes 32 of the 44 succes criteria.
- The app does not pass the following success criteria:
 - 1. 凤 Succes Criterion 1.1.1 Non-text Content
 - 2. E Succes Criterion 1.3.1 Info and Relationships
 - 3. ¬♥ Succes Criterion 1.4.3 Contrast (Minimum)
 - 4. AA Succes Criterion 1.4.4 Resize text
 - 5. Succes Criterion 1.4.11 Non-text Contrast
 - 6. Succes Criterion 2.4.3 Focus Order
 - 7. Succes Criterion 2.4.7 Focus Visible
 - 8. Ø Succes Criterion 2.5.3 Label in Name
 - 9. 🖥 Succes Criterion 3.2.2 On Input
 - 10. Succes Criterion 3.3.2 Labels or Instructions
 - 11. Succes Criterion 4.1.2 Name, Role, Value
 - 12. Succes Criterion 4.1.3 Status Messages

The app is mostly accessible, and currently in the beta stage. A lot of improvements have already been made the last few months. There are quite some issues left, but many of them are easy to fix. Such as contrast issues, or adding a name/rol/value to relevant elements. Text scaling is not working on all screens, this likely requires more effort to fix. Lastly, focus is not always starting at the first element when opening a new screen.

Questions about this report can be asked via <u>info@abra.nl d</u>. On our website <u>abra.nl d</u> you can read more about our services.

1. Introduction

Abra has carried out accessibility research on behalf of DigiToegankelijk TOP. The evaluation method Appt-EM was used for researching. This method has been developed specifically for apps and is based on WCAG-EM. We investigated whether the app complies with the EN 301 549 standard. This standard contains 44 success criteria from the WCAG 2.1 guidelines.

WCAG

WCAG stands for Web Content Accessibility Guidelines. The guideline was originally created for websites, but can also partly be applied to apps. Version 2.1 of the WCAG consists of 4 principles, 13 guidelines and 78 success criteria. The success criteria are divided into three levels: A, AA and AAA. Level A consists of 30 success criteria, level AA of 20 success criteria and level AAA of 28 success criteria. To meet level AA you must also meet level A.

EN 301 549

EN 301 549 is the European standard for digital accessibility. We applied version 3.2.1 of this standard for this research. Apps fall under the 'Software' chapter. For apps, 44 of the 50 success criteria from level A and AA of the WCAG 2.1 apply. Minor adjustments have been made to the notes or definitions for 13 success criteria, often keeping the context the same. The following success criteria are not mandatory for apps: 2.4.1, 2.4.2, 2.4.5, 3.1.2, 3.2.3 and 3.2.4.

Accessibility statement

Government agencies are required by law to optimize the accessibility of their apps. They are held accountable for how far they have progressed. For that accountability, government agencies must make and upload an <u>accessibility statement 2</u>. This report gives a good overview of the level of accessibility.

Support

Abra supports organizations that want to improve the accessibility of their apps. We provide services and software to improve the accessibility of apps. Our reports always contain solutions specifically for apps.

Questions about this report can be asked via <u>info@abra.nl d</u>. On our website <u>abra.nl d</u> you can read more about our services.

2. Research

Abra has carried out accessibility research on behalf of DigiToegankelijk TOP. This are the details:

App name

BuitenBeter 2.0 (early access)

Operating system

Android

Tested version

1.4.192

Installation method

https://play.google.com/store/apps/details?id=com.yucat.buitenbeter2&pli=1 ♂

Research type

WCAG 2.1 level AA

Applied standard

EN 301 549 2 with WCAG 2.1 2

Research method

Appt-EM 년, based on WCAG-EM 년

Client

DigiToegankelijk TOP

Researcher

Paul van Workum

Reviewer

Jan Jaap de Groot

Date

16 June 2023

2.1. Scope

The research is based on a sample. Part of the app has been selected to draw conclusions about the entire app. Problems that occur several times on a screen might only be described once.

Overview of the selected screens

| Nr | Screen | Path |
|----|------------------------|--|
| 1 | Home (Nieuwe melding) | Home |
| 2 | Meldingen en Berichten | Home > Meldingen en Berichten |
| 3 | Mijn gegevens | Home > Mijn gegevens |
| 4 | Over BuitenBeter | Home > Over BuitenBeter |
| 5 | Mijn meldingen | Home > Meldingen en Berichten > Mijn meldingen |

2.2. Devices

The following devices were used during the research:

• Samsung Galaxy S21, Android 13

2.3. Techniques

The app has been developed with the following techniques:

.net MAUI

3. Results

The research shows that the 'BuitenBeter 2.0 (early access)' app meets 32 of the 44 success criteria from the guideline.

Results per success criterion

| Success criterion | Level | Title | Result |
|----------------------|-------|--|---------------|
| 5 1.1.1 | А | Non-text Content | Does not pass |
| 1.2.1 | А | Audio-only and Video-only (Prerecorded) | Passes |
| ≜ 1.2.2 | А | Captions (Prerecorded) | Passes |
| [_AD]) 1.2.3 | А | Audio Description or Media Alternative (Prerecorded) | Passes |
| 2.4 2.4 | AA | Captions (Live) | Passes |
| AD)) 1.2.5 | AA | Audio Description (Prerecorded) | Passes |
| ≣ 1.3.1 | А | Info and Relationships | Does not pass |
| % 1.3.2 | А | Meaningful Sequence | Passes |
| ⊉ 1.3.3 | А | Sensory Characteristics | Passes |
| 1.3.4 | AA | Orientation | Passes |
| *** <u>*</u> 1.3.5 | AA | Identify Input Purpose | Passes |
| % 1.4.1 | А | Use of Color | Passes |
| ♠ 1.4.2 | А | Audio Control | Passes |
| ⊤Ф 1.4.3 | AA | Contrast (Minimum) | Does not pass |
| △△ 1.4.4 | AA | Resize text | Does not pass |
| [₸] 1.4.5 | AA | Images of Text | Passes |

| Success criterion | Level | Title | Result |
|----------------------|-------|----------------------------------|---------------|
| ∄å 1.4.10 | AA | Reflow | Passes |
| -ф: 1.4.11 | AA | Non-text Contrast | Does not pass |
| <u>A</u> 1.4.12 | AA | Text Spacing | Passes |
| 1.4.13 | AA | Content on Hover or Focus | Passes |
| □ 2.1.1 | А | Keyboard | Passes |
| □ 2.1.2 | А | No Keyboard Trap | Passes |
| <u>A</u> 2.1.4 | А | Character Key Shortcuts | Passes |
| 2.2.1 | А | Timing Adjustable | Passes |
| <i></i> <€ 2.2.2 | А | Pause, Stop, Hide | Passes |
| | А | Three Flashes or Below Threshold | Passes |
| ?. 2.4.3 | А | Focus Order | Opes not pass |
| ♂ 2.4.4 | А | Link Purpose (In Context) | Passes |
| □ 2.4.6 | AA | Headings and Labels | Passes |
| [©] 2.4.7 | AA | Focus Visible | Does not pass |
| <u>ලී</u> 2.5.1 | А | Pointer Gestures | Passes |
| % 2.5.2 | А | Pointer Cancellation | Passes |
| <i>⊘</i> 2.5.3 | А | Label in Name | Does not pass |
| © 2.5.4 | А | Motion Actuation | Passes |
| 强 3.1.1 | AA | Language of Page | Passes |
| ⊚ 3.2.1 | А | On Focus | Passes |

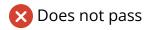
| Success criterion | Level | Title | Result |
|----------------------|-------|---|---------------|
| ₹ 3.2.2 | А | On Input | Noes not pass |
| ≜ 3.3.1 | А | Error Identification | Passes |
| Name 3.3.2 | А | Labels or Instructions | Noes not pass |
| 3.3.3 | AA | Error Suggestion | Passes |
| ⊚⊗ 3.3.4 | AA | Error Prevention (Legal, Financial, Data) | Passes |
| 4.1.1 | А | Parsing | Passes |
| 4.1.2 | А | Name, Role, Value | Does not pass |
| a 4.1.3 | AA | Status Messages | Ooes not pass |

The following pages contain an explanation of each success criterion and an overview of the findings.



Succes Criterion 1.1.1 - Non-text Content

Ensure that alternative text is available for all content without text. These include images, icons and graphs. Describe what there is to see. People who are blind have this description read aloud through their screen reader. Alternative text can also be useful for anyone who is unsure about the meaning of the content.



Solution for success criterion 1.1.1 ♂

| Nr | Screen | Problem | Screenshot |
|----|-----------------------------|---|--|
| 1 | Home (Nieuwe melding) | The image receives focus but is missing a label. The image could be seen as decorative if it does not depict essential information and does not receive focus. But if the image receives focus, it needs a correct label that explains the function of this interactive element. The easiest way to fix this is by grouping the icon and the text. | Nee, liever niet Vil je onderstaande melding indienen? Dumping afval/grof vuil Teugenaarsstraat 78, 5348JE Oss Test Nee, melding aanpassen Ja, melding versturen Voor deze melding worden je contactgegevens niet meegestuurd |

Succes Criterion 1.2.1 - Audio-only and Video-only (Prerecorded)

Ensure a transcript is provided when information is only conveyed by audio or images. With podcasts, the information is conveyed only through audio. People who are deaf cannot hear what is being said. In animation films, the information is often only conveyed through images. People who are blind cannot see the images. By making a transcript available, the information can be read instead.



Additional information about success criterion 1.2.1 2

Succes Criterion 1.2.2 - Captions (Prerecorded)

Ensure captions are provided for all videos with sound. People who are hard of hearing, deaf or deafblind depend on captions to understand what is being said. Captions are also useful for anyone who is temporarily unable to perceive sound, for example inside a quiet zone.



Additional information about success criterion 1.2.2 년

Succes Criterion 1.2.3 - Audio Description or Media Alternative (Prerecorded)

Ensure a transcript or audio description is provided for videos where you can't hear what is displayed. The content can then be read in case of a transcript, or heard in case of audio description. If you choose to add a audio description, you also meet success criterion 1.2.5.



Additional information about success criterion 1.2.3 년



Ensure real-time captions are available for all live videos with audio. This allows people who need subtitles to directly access the spoken information.



Additional information about success criterion 1.2.4 ₫

AD)) Succes Criterion 1.2.5 - Audio Description (Prerecorded)

Ensure audio description is available when important information is shown which you cannot hear. An extra sound track must be provided where where the visual information is described. This allows people who are blind or have difficulty processing visual information to also understand the content.



Succes Criterion 1.3.1 - Info and Relationships

Ensure that the information and relationships on the screen are not only conveyed visually.

Information on the screen must be conveyed to assistive technologies. For example, make sure that headings are not only bold, but also marked as headings in the code.

Relationships on the screen must be usable with assistive technologies. Elements in a list must be navigable one by one. Elements in a table must be navigable by rows and columns.



Solution for success criterion 1.3.1 ₫

| Nr | Screen | Problem | Screenshot |
|----|---------------------|---|---|
| 2 | Over BuitenBeter | Visually, there are more paragraphs to see. The screen reader reads the text on the screen as one paragraph. Make sure that the visual structure matches with the structure of the information in the code. | BuitenBeter is een initiatief van BeheerVisie 3.V. en is ontwikkeld met als doel de kwaliteit in de leefomgeving te verbeteren. Hiertoe worden gebruikers in staat gesteld eenvoudige wijze digitale neldingen te doen. Meldingen gedaan door gebruikers worden werzameld door BuitenBeter. Enerzijds worden neldingen inclusief de vastglegde en verzamelde persoons)gegevens doorgestuurd naar organisaties die deze gebruiken om de leefomgeving te verbeteren. In veel gevallen zal dit de gemeente of een gemeentelijke organisatie zijn maar ook kunnen bijvoorbeeld woning coöperaties, bosbeheerders, waterbeheerders of andere organisaties zijn die de eefomgeving verbeteren. Alle meldingsgegevens worden doorgestuurd naar leze derde partijen. Dit betreft alle informatie die een gebruiker in de app invoert inclusief de persoonsgegevens zoals naam, adres, emailadres an telefoonnummer en een eventuele foto en nclusief een eventuele (GPS) locatie. Hierdoor kan bijvoorbeeld een gemeente contact opnemen met de meldingen en/of informatie verstrekken omtrent de behandeling en verwerking van de meldingen geanonimiseerd geaggregeerd tot afgeleide nformatie welke beschikbaar gesteld kan worden aan derde partijen. Bijvoorbeeld rapportages over noe vaak ites voorkom ti neen bepaald gebied, oto-verzamelingen rondom een bepaald thema anzovoort. Herbij worden geen persoonsgegevens gebruikt, deze worden geanonimiseerd. De gebruiker verstrekt op voorhand het volledige sigendomsrecht en gebruiksrecht van deze geanonimiseerd ean an BeheerVisie B.V. Het staat dus BuitenBeter is een nalaid verneden de petruikers on derde suidselberen is de de kwaliteit in de leefomgeving te verbeteren. Hierte worden gebruikers in staat gesteld een onderdingen ververen de de de kwaliteit in de leefomgeving te verbeteren. Hierte worden gebruikers in staat gesteld een onderdingen ververen de de de ververen de |

| Nr | Screen | Problem | Screenshot |
|----|------------------------------|--|---|
| 3 | Meldingen en Berichten | It should not only be read that it is an active tab, but also the position of the tab in the collection, for example "4 out of 5". This is about all tabs at this screen. For example "Mijn meldingen"-tab. | BuitenBeter Mijn meldingen Gevolgde meldingen In de buurt Probleem met bestrating B 09:00 In behandeling Mijn meldingen. Status Actief |
| 4 | Home (Nieuwe melding) | On this screen, there are headings that are not marked-up as headings. Make sure that assistive technology recognizes headings as headings. It is about the heading: "VOEG AFBEELDINGEN TOE". | BuitenBeter Test Welk onderwerp past het beste bij je melding? Dumping afval/grof vull Zwerfvull Trobleem met bestrating Straatverlichting defect Mijn onderwerp staat er niet tussen. Wil je een afbeelding toevoegen aan je melding? TOEG AFBEELDINGEN TOE Maak foto Wies uit fotabiblicheek VOES AFBEELDINGEN TOE |

| Nr | Screen | Problem | Screenshot |
|----|-----------------------------|---|--|
| 5 | Home (Nieuwe melding) | A list is read in one go by a screen reader. This list is not seperately navigable. Make sure list can be navigated seperately. It is about the list in the pop-up describing how you can give the app permission to use the camera. | Welk onderwerp past het beste bij je melding? Let op! Deze app heeft geen toestemming om uw camera te gebruiken. U kunt dit aanpassen door: 1. Navigeer naar de instellingen 2. Ga naar de apps 3. Zoek de MijnGemeente App op in de lijst met apps 4. Ga naar de toestemming om uw camera te gebruiken en/of toestemming tot uw opslag met foto's OK Use Dumping alval/grof vuil Wil je een afbeelding toevoegen aan je melding? Nee Seef de app toestemming om uw camera te gebruiken en/of toestemming tot uw opslag met foto's |
| 6 | Home (Nieuwe melding) | On this screen, there are headings that are not marked-up as headings. Make sure that assistive technology recognizes headings as headings. It is about the heading: "Je melding is ontvangen". | Ja, melding versturen Voor deze melding worden je contactgegevens niet meegestuurd Ja, melding versturen Je melding is ontvangen Je kunt je melding terugvinden via het referentienummer #2000585 Op de hoogte blijven via e-mail |

| Nr | Screen | Problem | Screenshot |
|----|-------------------|--|---|
| 7 | Mijn meldingen | On this screen, there are headings that are not marked-up as headings. Make sure that assistive technology recognizes headings as headings. It is about the title "Object". | Dbiec In behandeling Beethovengaarde 36, 5344CJ Oss Meldingnummer #2000567 Meer informatie Object. Title |

Succes Criterion 1.3.2 - Meaningful Sequence

Ensure that the order which assistive technologies follow reflect the meaning of the content. Otherwise, users of assistive technology may misunderstand the content. Most content is presented from left to right, from top to bottom. The information should also be presented to users of assistive technologies in this way.



Additional information about success criterion 1.3.2 년



Succes Criterion 1.3.3 - Sensory Characteristics

Ensure instructions can be understood by everyone. Instructions that only use shape, size, location, orientation or sound are not understandable for everyone. For example, people who are blind cannot see shape. Combine multiple properties to allow everyone to understand the instructions.





Succes Criterion 1.3.4 - Orientation

Ensure that the screen content rotates with the device display. All screens of an app must be usable in all orientations. Users in wheelchairs sometimes have their device mounted horizontally. People who use an enlarged font also often rotate their device so that more words fit on the screen.



Succes Criterion 1.3.5 - Identify Input Purpose

Ensure it is clear what information is expected from users inside input fields. Set the correct input type to allow auto-completion, e.g. for e-mail addresses. This is faster for everyone and prevents errors for users of assistive technology.





Succes Criterion 1.4.1 - Use of Color

Ensure colour isn't the only way information is conveyed. Information which is conveyed only by colour cannot be perceived by everyone. For example, also use shape to give instructions, e.g. reference a green checkmark or red cross. Inside a legend, use numbers in addition to colour, to allow people who are colour blind to find what they are looking for.



Additional information about success criterion 1.4.1 년



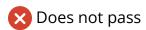
Succes Criterion 1.4.2 - Audio Control

Ensure that audio which lasts longer than three seconds can be paused or stopped. It is disturbing if audio cannot be paused, especially for people who use a screen reader. As a result, they can no longer hear the screen reader's voice properly. For people who have difficulty concentrating, it is also nice if audio can be paused. This allows them to focus better on the other information.



¬♥ Succes Criterion 1.4.3 - Contrast (Minimum)

Ensure that the contrast ratio between the text colour and background colour is at least 4.5:1. For bold and large text, a ratio of 3:1 is sufficient. By maintaining these ratios, visually impaired and colour blind users can usually read the text well. In addition, this makes an app easier for everyone to use, for example outside in the sun.



Solution for success criterion 1.4.3 ♂

| Nr | Screen | Problem | Screenshot |
|----|---------------------|---|---|
| 8 | Over BuitenBeter | The text contrast ratio is too low. Provide a minimum contrast of 4.5:1. This is about the link: "https://buitenbeter.nl d" | BuitenBeter BuitenBeter is ontwikkeld vanuit het perspectief van zowel inwoner als gemeente, zodat meldingen makkelijk gedaan en opgelost kunnen worden. Zo kun je zelf bijdragen aan een prettige leefomgeving en daarnaast kan de gemeente alle hulp gebruiken om de buitenruimte schoon, heel en veilig te houden. BuitenBeter is een initiatief van BeheerVisie B.V. Kijk voor meer informatie op onze website: https://buitenbeter.ii Privacy verklaring BuitenBeter BuitenBeter is een initiatief van BeheerVisie B.V. en is ontwikkeld met als doel de kwaliteit in de leefomgeving te verbeteren. Hiertoe worden gebruikers in staat gesteld eenvoudige wijze digitale meldingen te doen. Meldingen gedaan door gebruikers worden verzameld door BuitenBeter. Enerzijds worden meldingen inclusief de vastgelegde en verzamelde (persons)gegevens doorgestuurd naar organisaties die deze gebruiken om de leefomgeving te verbeteren. In veel gevallen zal dit de gemeente of een gemeentelijke organisatie zijn maar ook kunnen bijvoorbeeld woning coöperaties, bosebheerders, waterbeheerders of andere organisaties zijn die de leefomgeving verbeteren. Alle meldingsgegevens worden doorgestuurd naar deze derde partijen. Dit betreft alle informatie die een gebruiker in de leefomgeving en alled en gemeentelige de persoonsgegevens onder onderse en alled een gebruiker in de leefomgeving verbeteren. |

| Nr | Screen | Problem | Screenshot |
|----|------------------------------|---|--|
| 9 | Mijn gegevens | The text contrast ratio is too low. Provide a minimum contrast of 4.5:1. It is about the placeholder text "Voer emailadres in" and "Voer telefoonnummer in". | BuitenBeter Mijn gegevens NAAM I EMAILADRES VOELEIHallaures TELEFOONNUM MER VOELEIHallaures Let op: alle persoonlijke gegevens die je via deze app verstrekt, worden alleen lokaal op jouw telefoon opgeslagen. We voer Emailadres in Bewerkingsvak |
| 10 | Meldingen en Berichten | The text contrast ratio is too low. Provide a minimum contrast of 4.5:1. It is about the text "vernieuwen". | RuitenBete Mijn meldingen Gevolgde meldingen In de buurt Geen gegevens om weer te geven Vernieuwen Koptekst |

| Nr | Screen | Problem | Screenshot |
|----|-----------------------------|--|---|
| 11 | Home (Nieuwe melding) | The text contrast ratio is too low. Provide a minimum contrast of 4.5:1. It is about the text "Gemeente aanpassen". | Welkom bij BuitenBeter. Maak jouw melding via onderstaand bericht. Je melding wordt ingediend bij Gemeente Oss. Gemeente aanpassen Waar gaat je melding over? Plaats hier de omschrijving van je melding |
| 12 | Home (Nieuwe melding) | The text contrast ratio is too low. Provide a minimum contrast of 4.5:1. The contrast of the button "OK" is 1.7:1. | Welk onderwerp past het beste bij je melding? Let op! Deze app heeft geen toestemming om uw camera te gebruiken. U kunt dit aanpassen door: 1. Navigeer naar de instellingen 2. Ga naar de apps 3. Zoek de MijnGemeente App op in de lijst met apps 4. Ga naar de toestemmingen van de app 5. Geef de app toestemming om uw camera te gebruiken en/of toestemming tot uw opslag met foto's Wil je een afbeelding toevoegen aan je melding? Nee |

| Nr | Screen | Problem | Screenshot |
|----|-----------------------------|--|---|
| 13 | Home (Nieuwe melding) | The text contrast ratio is too low. Provide a minimum contrast of 4.5:1. The text "Locatie van afbeelding" has a contrast of 3.7:1. | Wat is de locatie van de melding? Verplaats de locatie pin door deze vast te houden en te versiepen of druk op een plek op de kaart. U kunt ook zoeken naar een adres via de zoekbalk. Julietta Fashion Kiedingwinkel Molen Nieuw Lev Worf: Het Lic Molen Nieuw Lev Worf: Het Lic Molen Nieuw Lev Worf: Het Lic Molen Nieuw Lev Leventer Margania Molen Nieuw Lev Leventer Molen Nieuw Lev Deze locatie van afbeelding Deze locatie gebruiken Gevonden: Icoon Afspelen, Knop |
| 14 | Home (Nieuwe melding) | The text contrast ratio is too low. Provide a minimum contrast of 4.5:1. The contrast of the orange text and icons in the error message is 2:1. | BuitenBeter I at op! Het is niet mogelijk om eerder ingevolde wegevens te wijzigen door terug te scrollen. It wegevens te wijzigen door terug te scrollen. It wegevens te wijzigen door terug te scrollen. It wegeven was de melding. Waar gaat je melding over? Plaats hier de omschrijving van je melding Welk onderwerp past het beste bij je melding? I Dumping afval/grof vuil Zwerfvuil Let op! Het is niet mogelijk om eer de ingewulde gegevens te wijzigen door teng te scrollen. Ee kun liefer bij de samenvating wijzingen aanbrengen, voor het versturen van de melding. |

| Nr | Screen | Problem | Screenshot |
|----|-------------------|--|--|
| 15 | Mijn meldingen | The text contrast ratio is too low. Provide a minimum contrast of 4.5:1. The text "In behandeling" has a contrast of 1.7:1. | Object Beethovengaarde 36, 5344CJ Oss Meldingnummer #2000567 Meer informatie |
| 16 | Mijn meldingen | The text contrast ratio is too low. Provide a minimum contrast of 4.5:1. It is about the link "Meer informatie". The contrast is 4.3:1. | Object In behandeling Beethovengaarde 36, 5344CJ Oss Meldingnummer #2000567 Veer informatie Meer informatie |

AA Succes Criterion 1.4.4 - Resize text

Ensure that the text in your app supports resizing. Users specify their preferred font size in the system settings. Text in your app should resize according to the preferred font size. This is especially important for visually impaired users because otherwise they might not be able to read the text. Text should not be abbreviated with dots.



Solution for success criterion 1.4.4 ♂

| Nr | Screen | Problem | Screenshot |
|----|---------------------|---|---|
| 17 | Over BuitenBeter | (Parts of) text on this screen does not scale when the text is scaled to 200%. Make sure all text remains readable when magnified. It is about the heading "BuitenBeter". We suggest to implement the option of long press so the text can be enlarge by this functionality. This issue occurs on multiple screens. | Over BuitenBeter BuitenBeter is ontwikkeld vanuit het perspectief van zowel inwoner als gemeente, zodat meldingen makkelijk gedaan en opgelost kunnen worden. Zo kun je zelf bijdragen aan een prettige leefomgeving en daarnaast kan de gemeente alle hulp gebruiken om de buitenruin koptekst on, heel |

| Nr | Screen | Problem | Screenshot |
|----|------------------------------|---|---|
| 18 | Mijn gegevens | (Parts of) text on this screen are no longer visible when the text is magnified to 200%. Make sure that all text remains available to users who use the app with an enlarged text. It is about the text in the input fields: "Voer emailadres in" and "Voer telefoonnummer in". Additionally, the values users enter in are truncated. These input fields should support multiple lines of text, or horizontal scrolling. | BuitenBeter Mijn gegevens NAAM I EMAILADRES VOELEIHAIIAULES TELEFOONNUM MER VOELEIHAIIAULES Let op: alle persoonlijke gegevens die je via deze app verstrekt, worden alleen lokaal op jouw telefoon opgeslagen. We veer Emailadres in, Bewerkingsvak |
| 19 | Meldingen en Berichten | (Parts of) text on this screen are no longer visible when the text is magnified to 200%. Make sure that all text remains available to users who use the app with an enlarged text. Also with smaller letters not all text is shown. But with larger font a lot of text from the list items is not shown any more. I suggest to let the issues scale to multiple lines so all text can be read fully. | Probleem me 09:00 In behandeling List Item. Categorie Probleem met bestrating. Adres Beethovengaarde 36, 5344CJ Oss. Status In behandeling. Bijgewerkt op 09:00., In lijst |

📆 Succes Criterion 1.4.5 - Images of Text

Ensure images are not used to display text. Always use plain text to allow the text to be adapted to the user's preferences. The font size inside an image often scales to a limited extent or not at all. As a result, the text cannot be read by everyone.

Exception: If an image of text does scale or if text as image is specifically needed to convey information.



Additional information about success criterion 1.4.5 ♂

∄ Succes Criterion 1.4.10 - Reflow

Ensure that all content on the screen remains readable even with the largest font. Content should be readable without having to scroll in two directions. Because the text is displayed larger, it can push other elements off the screen. Ensure content can still be reached, for example, by scrolling vertically.



Additional information about success criterion 1.4.10 ₽

- Succes Criterion 1.4.11 - Non-text Contrast

Ensure that the content on the screen has a contrast of at least 3:1 with the surrounding colour. Think of graphic elements such as icons, buttons and input fields. By keeping this ratio, visually impaired and colour blind users can distinguish the content well. In addition, this makes an app easier for everyone to use, for example outside in the sun.

Does not pass

Solution for success criterion 1.4.11 ♂

| Nr | Screen | Problem | Screenshot |
|----|-----------------------------|---|---|
| 20 | Home (Nieuwe melding) | The contrast of interface elements on this screen is less than 3.0:1. Provide a minimum contrast of 3.0:1. This is about the green button. Note: when no text is added to the input field the button is "uitgezet" (=disabled) but this is not indicated to users. Also no feedback is provided to users what they did wrong. It's best-practice to enable buttons at all times nad give appropriate error messages." | Welkom bij BuitenBeter. Maak jouw melding via onderstaand bericht. Je melding wordt ingediend bij Gemeente Oss. Gemeente aanpassen Waar gaat je melding over? Plaats hier de omschrijving van je melding Voeg een omschrijving toe om door te gaan, Knop, uitgezet |

| Nr | Screen | Problem | Screenshot |
|----|-----------------------------|--|---|
| 21 | Home (Nieuwe melding) | The contrast of interface elements on this screen is less than 3.0:1. Provide a minimum contrast of 3.0:1. | ≡ BuitenBeter |
| | | This is about the green button "Voeg een omschrijving toe om door te gaan". | |
| | | After typing text the disabled state changes to the state were you can activate the button. The change in colour is not sufficient for users with a visual impairment. | Welkom bij BuitenBeter. Maak jouw melding via onderstaand bericht. Je melding wordt ingediend bij Gemeente Oss. Gemeente aanpassen Waar gaat je melding over? Plaats hier de omschrijving van je melding Voeg een omschrijving toe om door te gaan, Knop, uitgezet |
| 22 | Home (Nieuwe melding) | The contrast of interface elements on this screen is less than 3.0:1. Provide a minimum contrast of 3.0:1. | BuitenBeter Nee, liever niet Ja, dat is goed |
| | | It is about the "plus" sign in the buttons where you can add an image. Make sure the contrast is at least 3:1. | Nee, liever niet Wii je onderstaande melding indienen? Dumping afval/grof vuil Teugenaarsstraat 78, 5348JE Oss Test Nee, melding aanpassen Ja, melding versturen Voor deze melding worden je contactgegevens niet meegestuurd |

| Nr | Screen | Problem | Screenshot |
|----|-----------------------------|--|--|
| 23 | Home (Nieuwe melding) | The contrast of interface elements on this screen is less than 3.0:1. Provide a minimum contrast of 3.0:1. The contrast of the green checkbox "Ja, dat is goed" has a contrast of 2,75:1. | BuitenBeter Neo, liever niet Vil je onderstaande melding indienen? Dumping afval/grof vuil Teugenaarstraat 78, 5348JE Oss Test Nee, melding aanpassen Ja, melding versturen Voor deze melding worden je contactgegevens niet meegestuurd |
| 24 | Home (Nieuwe melding) | The contrast of interface elements on this screen is less than 3.0:1. Provide a minimum contrast of 3.0:1. The contrast of the close-button in the search field is 2,2:1. | BuitenBeter Wat is de locatie van de melding? Verplaats de locatie pin door deze vast te houden en te verslepen of druk op een plek op de kaart. U kunt ook zoeken naar een adres via de zoekbalk. Julietta Fashion Kledngwinkel Wo.f. Het Lic Molen Nieuw Lev Eleopatra Oss Kapper Kapper Locatie van afbeelding Deze locatie gebruiken Gevonden: icoon 'Afspelen', Knop |

| Nr | Screen | Problem | Screenshot |
|----|-------------------|---|---|
| 25 | Mijn meldingen | The contrast of interface elements on this screen is less than 3.0:1. Provide a minimum contrast of 3.0:1. The contrast of the empty thumbnail is 1.1:1 and the icon has a low contrast as well. Either increase the contrast of the icon or the square. | Object In behandeling Beethovengaarde 36, 5344CJ Oss Meldingnummer #2000567 Meer informatie |

$\frac{A}{A}$ Succes Criterion 1.4.12 - Text Spacing

Ensure there is enough space between paragraphs, letters and words. People with dyslexia can read faster as a result. People who are visually impaired can also read the text more easily. White space can also help people with a cognitive impairment to distinguish parts from each other.



Additional information about success criterion 1.4.12 ☑



Succes Criterion 1.4.13 - Content on Hover or

Focus

Ensure it possible to hide content which appears automatically when touching an element. It often happens that an element is touched accidentally. If new content appears, it may affect the completion of a task. Automatic content mainly causes problems for users of assistive technologies.



Additional information about success criterion 1.4.13 d



□ Succes Criterion 2.1.1 - Keyboard

Ensure that all functionality in the app can be used with assistive technologies. People who are blind use the screen reader. People with a motor disability use switch control, voice control and/or the keyboard. These assistive technologies are built into the operating system.



Additional information about success criterion 2.1.1 2



□ Succes Criterion 2.1.2 - No Keyboard Trap

Ensure users of assistive technologies can't get stuck anywhere in the app. It is especially common that overlays cannot be closed. Many assistive technologies do not support clicking next to an overlay. As a result, the user gets stuck. You must include a close button which assistive technologies can activate.



Additional information about success criterion 2.1.2 2



🖎 Succes Criterion 2.1.4 - Character Key Shortcuts

Ensure that shortcuts cannot be accidentally activated when using assistive technologies. Many assistive technologies mimic keystrokes to perform actions. This can result in unwanted shortcuts being activated. Make it possible to change or disable shortcuts.



Additional information about success criterion 2.1.4 년



(A) Succes Criterion 2.2.1 - Timing Adjustable

Ensure everyone has enough time to complete tasks. People with disabilities sometimes need more time to navigate through a screen. Operating an app with assistive technologies is often slower compared to touch. People with learning disabilities, dyslexia and cognitive impairments may also need more time. If there are time limits, then the time limit should be adjustable. It's best to make sure there are no time limits.





Succes Criterion 2.2.2 - Pause, Stop, Hide

Ensure it is possible to pause, stop or hide moving parts on the screen. Users of assistive technologies may find it difficult to use animated elements. After pausing or stopping animations, interaction is often possible. Flashing content makes it more difficult for people with attention disorders to stay focused. Hiding the distracting content makes it easier for them to use an app.



Additional information about success criterion 2.2.2 2

♦ Succes Criterion 2.3.1 - Three Flashes or Below

Threshold

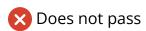
Ensure no more than three flashes per second are shown anywhere in the app. This can cause an epileptic seizure. Warnings do not work well, because they are often overlooked. This is especially the case with children who cannot read yet.



Additional information about success criterion 2.3.1 ☑

Succes Criterion 2.4.3 - Focus Order

Ensure assistive technologies use a logical focus order when navigating. The order of navigating a screen is usually from left to right, from top to bottom. Make sure assistive technologies use an equivalent focus order. The difference with success criterion 1.3.2 is that this only concerns the focus order.



Solution for success criterion 2.4.3 ♂

| Nr | Screen | Problem | Screenshot |
|----|---------------------|--|--|
| 26 | Over BuitenBeter | After landing on the screen, the focus of the screen reader does not go to the first element of the screen. Make sure that no elements are skipped. People with visual impairments then miss part of the screen. After opening the menu the focus is not moved to the first item. None of the elements receive focus. | BuitenBeter Over BuitenBeter BuitenBeter is ontwikkeld vanuit het perspectief van zowel inwoner als gemeente, zodat meldingen makkelijk gedaan en oppelost kunnen worden. Zo kun je zelf bijdragen aan een prettige leefsmgeving en daarnaast kan de gemeente alle hulp gebruiken om de buitenruimte schoon, heel en veilig te houden. BuitenBeter is een initiatief van BeheerVisie B.V. Kijk voor meer informatie op onze website: https://buitenbeter.nl Privacy verklaring BuitenBeter BuitenBeter is een initiatief van BeheerVisie B.V. en is ontwikkeld met als doel de kwaliteit in de leefomgeving te verbeteren. Hiertoe worden gebruikers in staat gesteld eenvoudige wijze digitale meldingen te doen. Meldingen gedaan door gebruikers worden verzameld door BuitenBeter. Enerzijds worden meldingen inclusief de vastglegdeg en verzamelde (persoons)gege klikennet meru te sluiten, r organisaties die deze gebruiken om de leefomgeving te |

| Nr | Screen | Problem | Screenshot |
|----|-----------------------------|---|---|
| 27 | Home (Nieuwe melding) | After landing on the screen, the focus of the screen reader does not go to the first element of the screen. Make sure that no elements are skipped. People with visual impairments then miss part of the screen. The focus lands on the heading: "Waar gaat je melding over?". | Welkom bij BuitenBeter. Maak jouw melding via onderstaand bericht. Je melding wordt ingediend bij Gemeente Oss. Gemeente aanpassen Waar gaat je melding over? Plaats hier de omschrijving van je melding |
| 28 | Home (Nieuwe melding) | If a pop-up is open, the focus moves to the pop-up. After going through all the items in the pop-up, the focus will leave this pop-up and continue on the underlying screen. Make sure to keep the focus within the popup until it closes. After adding the image (making a picture) the focus of the screen reader goes to "BuitenBeter". Make sure the focus remains at the same place. | Dumping afval/grof vuil Zwerfvuil Probleem met bestrating Straatverlichting defect Mijn onderwerp staat er niet tussen Dumping afval/grof vuil Wil je een afbeelding toevoegen aan je melding? Nee Ja |

| Nr | Screen | Problem | Screenshot |
|----|-------------------|---|---|
| 29 | Mijn meldingen | After landing on the screen, the focus of the screen reader does not go to the first element of the screen. Make sure that no elements are skipped. People with visual impairments then miss part of the screen. The focus moves directly to "Object". | Dbiec In behandeling Beethovengaarde 36, 5344CJ Oss Meldingnummer #2000567 Meer informatie Object. Title |

☑ Succes Criterion 2.4.4 - Link Purpose (In Context)

Ensure links are clear without the surrounding content. Users of assistive technologies can request an overview of all links on the screen. It is important that the purpose of each link is clear. A common mistake is to name a link 'here'. Without the surrounding text it is not clear what you will read more about.



Additional information about success criterion 2.4.4 ₫

TE Succes Criterion 2.4.6 - Headings and Labels

Ensure to use descriptive headings and labels.

Descriptive headings are important to understand how the content is constructed. Blind users can navigate through headings using a screen reader.

Descriptive labels help users identify content. Voice control users speak the labels to perform actions.



Additional information about success criterion 2.4.6 ☑



Succes Criterion 2.4.7 - Focus Visible

Ensure that elements focused by assistive technologies are clearly indicated. Focus is often shown by placing a box around the element. Make sure that the placement is correct and that the colour is clearly visible. For apps it is not possible to adjust the colour of the frame. However, it is possible to give elements a different background colour when they have focus.



Does not pass

Solution for success criterion 2.4.7 ☑

| Nr | Screen | Problem | Screenshot |
|----|-----------------------------|---|--|
| 30 | Home (Nieuwe melding) | The focus lands on invisible elements. Make sure that the focus only lands on visible elements. The pop-up blocks the information. With the screen reader you cannot move focus to the error message. | BuitenBeter Let op! Het is niet mogelijk om eerder ingevulde gegevens te wijzigen door terug te scrollen. Let op! Het is niet mogelijk om eerder ingevulde gegevens te wijzigen door terug te scrollen. Waar gaat je melding over? Plaats hier de omschrijving van je melding Welk onderwerp past het beste bij je melding? Dumping efval/grof vuli Zwerfvuil Straatverlicht Gemeente sidnpassen |



Succes Criterion 2.5.1 - Pointer Gestures

Ensure an alternative is provided for all gesture-triggered actions. People with a motor disability cannot perform all gestures. For example, not everyone is able to move two fingers apart to zoom. Add an alternative, such as a button, to allow users to zoom in without gestures.



Additional information about success criterion 2.5.1 년



🖔 Succes Criterion 2.5.2 - Pointer Cancellation

Ensure it is possible to cancel touches. Buttons may only be activated with a click and not with a touch. This gives the user the option to cancel the touch.



Additional information about success criterion 2.5.2 2



Succes Criterion 2.5.3 - Label in Name

Ensure the technical name of elements contain the visual name. A button with the text 'Log in' must be able to be activated by voice control via this name. This is not possible if the technical name is different. For visually impaired people using a screen reader, it is also confusing when they hear a different name compared to what they see on the screen.



Does not pass

Solution for success criterion 2.5.3 ♂

| Nr | Screen | Problem | Screenshot |
|----|-----------------------------|---|--|
| 31 | Home (Nieuwe melding) | Because visible text on the button does not appear in the accessible name of the button, this button cannot be activated with voice. Make sure the accessible name contains the visual name. | Wat is de locatie van de melding? Verplaats de locatie pin door deze vast te Zoek locatie |
| | | The button "Sluit het venster" does not contain the visual name "Annuleren". | Geen resultaat Annuleren |
| | | | Deze locatie gebruiken Sluit het venster, Knop |



Succes Criterion 2.5.4 - Motion Actuation

Ensure an alternative is provided for motion-triggered actions and make it possible to disable them. For users with limited hand function, shaking is often not possible. Provide an alternative, such as a button. For users with spasms, the actions can be triggered inadvertently. Make it possible to disable motion-triggered actions.



Succes Criterion 3.1.1 - Language of Page

Ensure the language is set for all content. A screen reader reads all text that appears on the screen. The pronunciation of the words depends on the language that has been set. When the language is not set, or a wrong language is set, the pronunciation is unclear. A correctly set language also helps to display letters and to display subtitles.



Additional information about success criterion 3.1.1 년

⊚ Succes Criterion 3.2.1 - On Focus

Ensure it is predictable what happens when you move the focus. When users move their finger over a button, it should not be activated unexpectedly. If the last field of a form is filled in, it should not be sent unexpectedly. These types of actions should only be performed automatically if users are notified in advance. By making focus behavior predictable, you help people with a visual, cognitive or motor impairment.



Additional information about success criterion 3.2.1 2

Succes Criterion 3.2.2 - On Input

Ensure it is predictable what will happen when entering data. In case the focus moves automatically on correct input, this should be indicated in advance. Indicate if a new screen will be opened when submitting a form. Unexpected actions can confuse users with visual or cognitive impairments.



Solution for success criterion 3.2.2 ♂

| Nr | Screen | Problem | Screenshot |
|----|-----------------------------|--|-----------------------------------|
| 32 | Home (Nieuwe melding) | When the user enters data in the input field, the data is sent automatically. Make sure the user is informed about this behavior in advance. After answering a question the focus automatically goes to the next question. Please announce this behavior to the user. | Dumping afval/grof vuil Verder |



Succes Criterion 3.3.1 - Error Identification


Ensure a clear error message is shown when data has been entered incorrectly. It often happens that data is entered incorrectly. Clearly indicate which input is incorrect and explain why. It is important that error messages are also clear for user of assistive technologies. Ensure errors are also indicated in text to allow everyone to perceive them.



Additional information about success criterion 3.3.1 ₫

Succes Criterion 3.3.2 - Labels or Instructions

Ensure clear instructions are provided in places users have to input data. Add a label to the input fields, for example 'First name'. Mark whether fields are required or optional. Indicate if data must be entered in a specified order. All users benefit from clear instructions. Clear instructions are indispensable for users with cognitive impairments.



Solution for success criterion 3.3.2 ☑

| Nr | Screen | Problem | Screenshot |
|----|-----------------------------|---|--|
| 33 | Home (Nieuwe melding) | In this input field, a placeholder text serves as a label. The placeholder text disappears when a user starts to type and therefore cannot act as a label. Make sure that the label always remains visible. TalkBack automatically detects the text: "Plaats hier de omschrijving van je melding". After typing the placeholder text is not available any more and the function of the input field becomes unclear for user dependent on the screen reader. | Welkom bij BuitenBeter. Maak jouw melding via onderstaand bericht. Je melding wordt ingediend bij Gemeente Oss. Gemeente aanpassen Waar gaat je melding over? Plaats hier de omschrijving van je melding |

Succes Criterion 3.3.3 - Error Suggestion

Ensure suggestions are provided when data has been entered incorrectly. Users regularly make mistakes when entering data. Help users to fix these errors by providing suggestions. For example, when a date has been entered incorrectly, indicate in which order the day, month and year are expected.



Additional information about success criterion 3.3.3 2

Succes Criterion 3.3.4 - Error Prevention (Legal, Financial, Data)

Ensure data is submitted intentionally. Allows users to undo, correct or confirm a submission. At least one of these options must be provided for submissions that cause a legal obligation, financial transaction, or loss of data. These options reduce the chance of unforeseen consequences.



Additional information about success criterion 3.3.4 ♂

</> Succes Criterion 4.1.1 - Parsing

Ensure the source code of the app does not contain any errors and does not use any deprecated functions. Assistive technologies may not behave as expected when code is not updated to modern standards. Adhere to the standards of the platforms which are supported. heck that the app works on all versions of the supported operating systems.



Additional information about success criterion 4.1.1 🗹



Succes Criterion 4.1.2 - Name, Role, Value

Ensure it is clear for users of assistive technologies what actions can be performed.

Set a name. The name is used for identification. By setting a name, assistive technologies such as voice control can perform targeted actions.

Set a role. With the role "button" it is clear that an action takes place upon activation. With the role "link" it is clear that you will be referred to another location. By setting a role, it is clear to users of assistive technologies what they can do.

Set a value. A check box should have the value "selected" or "not selected". With a volume control, the value can be "50%". By setting a value, this text value can be passed to assistive technologies.



Does not pass

Solution for success criterion 4.1.2 ☑

| Nr | Screen | Problem | Screenshot |
|----|---------------------|---|--|
| 34 | Over BuitenBeter | The button's name does not describe the function of the button any more when this function changes. Make sure that the alternate text of a functional image describes the function of the button. "klik om het menu te sluiten" must be "klik om het menu te openen" ('openen' instead of 'sluiten') This issue occurs on multiple screens. | BuitenBeter Over BuitenBeter BuitenBeter is ontwikkeld vanuit het perspectief van zowel inwoner als gemeente, zodat meldingen makkelijk gedaan en opgelost kunnen worden. Zo kun je zelf bijdragen aan een prettige leefomgeving en daarmaast kan de gemeente alle hulp gebruiken om de buitenruimte schoon, heel en veilig te houden. BuitenBeter is een initiatief van BeheerVisie B.V. Kijk voor meer informatie op onze website: https://buitenbeter.nl Privacy verklaring BuitenBeter BuitenBeter is een initiatief van BeheerVisie B.V. en is ontwikkeld met als doel de kwaliteit in de leefomgeving te verbeteren. Hiertoe worden gebruikers in staat gesteld eenvoudige wijze digitale meldingen te doen. Meldingen gedaan door gebruikers worden verzameld door BuitenBeter. Enerzijds worden meldingen inclusierd en setzelagd en verzamele (persoons)geg kik on het neen te selbied en verzamele die deze gebruiken om de leeformgeving te |

| Nr | Screen | Problem | Screenshot |
|----|---------------------|--|---|
| 35 | Over BuitenBeter | The element does not have an accessible name. The name is not read out by assistive software. Provide a correct name. The text "BuitenBeter" should be read by the screen reader as well. This issue occurs on multiple screens. | BuitenBeter BuitenBeter is ontwikkeld vanuit het perspectief van zowel inwoner als gemeente, zodat medidingen makkelijk gedaan en opgelost kunnen worden. Zo kun je zelf bijdragen aan een prettige leefomgeving en daarnaast kan de gemeente alle hulp gebruiken om de buitenruimte schoon, heel en veilig te houden. BuitenBeter is een initiatief van BeheerVisie B.V. Kijk voor meer informatie op onze website: https://buitenbeter.nl Privacy verklaring BuitenBeter BuitenBeter is een initiatief van BeheerVisie B.V. en is ontwikkeld met als doel de kwaliteit in de leefomgeving te verbeteren. Hiertoe worden gebruikers in staat gesteld eenvoudige wijze digitale meldingen te doen. Meldingen gedaan door gebruikers worden verzameld door BuitenBeter. Enerzijds worden meldingen inclusief de gesteld gede en verzamelde (persoons)gegevens de kepten van de leafammeving te |
| 36 | Over BuitenBeter | This interactive element does not have a proper role. This element looks and behaves like a link. Make sure the screen reader announces the correct role of this element. This is about the link: "https://buitenbeter.nl "" | BuitenBeter BuitenBeter is ontwikkeld vanuit het perspectief van zowel inwoner als gemeente, zodat meldingen makkelijk gedaan en opgelost kunnen worden. Zo kun je zelf bijdragen aan een prettige leefomgeving en daarnaast kan de gemeente alle hulp gebruiken om de buitenruimte schoon, heel en veilig te houden. BuitenBeter is een initiatief van BeheerVisie B.V. Kijk voor meer informatie op onze website: https://buitenbater.a Privacy verklaring BuitenBeter BuitenBeter is een initiatief van BeheerVisie B.V. en is ontwikkeld met als doel de kwaliteit in de leefomgeving te verbeteren. Hiertoe worden gebruikers in staat gesteld eenvoudige wijze digitale meldingen te doen. Meldingen gedaan door gebruikers worden verzameld door BuitenBeter. Enerzijds worden meldingen inclusief de vastgelegde en verzamelde (persoons)gegevens doorgestuurd naar organisaties die deze gebruiken om de leefomgeving te verbeteren. In veel gevallen zal dit de gemeente of een gemeentelijke organisatie zijn maar ook kunnen bijvoorbeeld woning cooperaties, bosbeheerders, waterbeheerders of andere organisaties zijn die de leefomgeving verbeteren. Alle meldingsgegevens worden doorgestuurd naar deze derde partijen. Dit betreft alle informatie die een gebruiker in de begenome on de leefomgeving de de leefomgeving verbeteren. |

| Nr | Screen | Problem | Screenshot |
|----|------------------------------|---|---|
| 37 | Over BuitenBeter | The button has no accessible name. Provide a correct name that describes the function of this button. Suggestion: Make sure the label of the button will be: "Nieuwe melding, knop". Delete the text "Button". This issue occurs on multiple screens. | BuitenBeter Nieuwe melding Meldingen en berichten Mijn gegevens Ran e res res kan metde nt de nt de BuitenBeter BuitenBeter |
| 38 | Meldingen en Berichten | The tab elements are missing the correct role. Make sure the screen reader reads the correct role of this element. An additional issue is that the value is added to the label of the tabs instead of using an accessibility value. | BuitenBeter Mijn meldingen Gevolgde meldingen In de buurt Probleem met bestrating B 09:00 In behandeling Mijn meldingen Status Actief |

| Nr | Screen | Problem | Screenshot |
|----|------------------------------|--|---|
| 39 | Meldingen en Berichten | This interactive element does not have a proper role. This element looks and behaves like a button. Make sure the screen reader announces the correct role of this element. It is about the text "vernieuwen". | Mijn meldingen Gevolgde meldingen In de buurt Geen gegevens om weer te geven Vernieuwen Koptekst |
| 40 | Meldingen en Berichten | This interactive element does not have a proper role. This element looks and behaves like a button. Make sure the screen reader announces the correct role of this element. It is about the list item "Probleem met". | Probleem me 09:00 In behandeling List Item. Categorie Probleem met bestrating. Adres Beethovengaarde 36, 5344CJ Oss. Status In behandeling. Bijgewerkt op 09:00., In lijst |

| Nr | Screen | Problem | Screenshot |
|----|-----------------------------|---|--|
| 41 | Home (Nieuwe melding) | This interactive element does not have a proper role. This element looks and behaves like a link. Make sure the screen reader announces the correct role of this element. It is about the link "Gemeente aanpassen". There are multiple links on this screen with the same issue. | Welkom bij BuitenBeter. Maak jouw melding via onderstaand bericht. Je melding wordt ingediend bij Gemeente Oss. Gemeente aanpassen Waar gaat je melding over? Plaats hier de omschrijving van je melding |
| 42 | Home (Nieuwe melding) | This interactive element does not have a proper role. This element looks and behaves like a button. Make sure the screen reader announces the correct role of this element. The role is missing for a lot of answers. For example: "Nee". | BuitenBeter Test Welk onderwerp past het beste bij je melding? Dumping afval/grof vuil Zwerfvuil Straatverlichting defect Mijn onderwerp staat er niet tussen. Wil je een afbeelding toevoegen aan je melding? Nee, ik wil geen afbeelding toevoegen. Button |

| Nr | Screen | Problem | Screenshot |
|----|-----------------------------|--|--|
| 43 | Home (Nieuwe melding) | The name of the interactive element is not correct. Make sure the name describes the function of the element. The text "Button" is added to the button. Do not include the role in the name. | Welk onderwerp past het beste bij je melding? Dumping afval/grof vull Wil je een afbeelding toevoegen aan je melding? Nee ik wil geen afbeelding toevoegen. Button |
| 44 | Home (Nieuwe melding) | The value/state of a button should be obvious without changing this state. Make sure the screen reader announces the value/state together with the button name. It is about the answers that were given. Mark that "Dumping afval/grof vuil" was the answer that was given. | Welk onderwerp past het beste bij je melding? Dumping stval/grof vull Zwerfvull Probleem met bestrating Straatverlichting defect Mijn onderwerp staat er niet tussen. Wil je een afbeelding toevoegen aan je melding? Nee |

| Nr | Screen | Problem | Screenshot |
|----|-----------------------------|---|--|
| 45 | Home (Nieuwe melding) | The button has no accessible name. Provide a correct name that describes the function of this button. The close-button of the image popup does not have a label. | BuitenBeter Test Welk onderwerp past het beste bij je melding? Dumping stval/grof vull Zwerfvull Probleem met bestrating Straatverlichting defect Mijn onderwerp staat er niet tussen Wil je een afbeelding toevoegen aan je meldina? VOEG AFBEELDINGEN TOE Maak foto Kies uit fotobibliotheek Gevonden: Icoon Stutteri, Knop |
| 46 | Home (Nieuwe melding) | This interactive element does not have a proper role. This element looks and behaves like a button. Make sure the screen reader announces the correct role of this element. It is about the button "Maak foto" and "Kies uit fotobibliotheek". | BuitenBeter Test Welk onderwerp past het beste bij je melding? Dumping stral/grof vull Twerfvull Twerfvull Twerfvull Dumping afval/grof vull Dumping afval/grof vuil Wil je een afbeelding toevoegen aan je melding? VOEG AFBEELDINGEN TOE Maak foto Wise uit fotobibligtheek Maak foto |

| Nr | Screen | Problem | Screenshot |
|----|-----------------------------|---|--|
| 47 | Home (Nieuwe melding) | The button has no accessible name. Provide a correct name that describes the function of this button. The close button in the search field does not have an accessible name. | Wat is de locatie van de melding? Verplaats de locatie pin door deze vast te houden en te verslepen of druk op een plek op de kaart. U kunt ook zoeken naar een adres via de zoekbalk. Julietta Fashion Kledingwinkel Molen Nieuw Lev Water Fashion Kledingwinkel Molen Nieuw Lev Water Fashion Kledingwinkel Molen Nieuw Lev Water Fashion Kledingwinkel Molen Nieuw Lev Molen Ni |
| 48 | Home (Nieuwe melding) | The toggle button has no name. Group the toggle button and its label so that they can be read as one element by the assistive technology. The solution is to group the text with the switch. | Ja, melding versturen Voor deze melding worden je contactgegevens niet meegestuurd Ja, melding versturen Je melding is ontvangen Je kunt je melding terugvinden via het referentienummer #2000585 Op de hoogte blijven via e-mail |

| Nr | Screen | Problem | Screenshot |
|----|-----------------------------|--|--|
| 49 | Home (Nieuwe melding) | The toggle button has no name. Group the toggle button and its label so that they can be read as one element by the assistive technology. Add the "Toggle/Switch" role. It should announce "Schakelknop" in Dutch. | Ja, melding versturen Voor deze melding worden je contactgegevens niet meegestuurd Ja, melding versturen Je melding is ontvangen Je kunt je melding terugvinden via het referentienummer #2000585 Op de hoogte blijven via e-mail |
| 50 | Mijn meldingen | This interactive element does not have a proper role. This element looks and behaves like a link. Make sure the screen reader announces the correct role of this element. The link "Meer informatie" does not have a role. The text "Link" is added to the label and should be deleted. | Object In behandeling Beethovengaarde 36, 5344CJ Oss Meldingnummer #2000567 Meer informatie |



Succes Criterion 4.1.3 - Status Messages

Ensure that status messages are also passed to assistive technologies. A blind user cannot see new information appearing anywhere on the screen. By providing a status message, the screen reader can announce that new information is available.



X Does not pass

Solution for success criterion 4.1.3 ♂

| Nr | Screen | Problem | Screenshot |
|----|------------------|--|---|
| 51 | Mijn gegevens | After finishing the process, a message appears showing the result of this action. This message is not read aloud. Make sure this information is accessible. When entering a wrong email-adres an error message appears. This error is not announced to screen reader users. | BuitenBeter Mijn gegevens NAAM T EMAILADRES r Ongeldig e-mailadres, vul een geldig e-mailadres in TELEFOONNUMMER Voer Telefoonnummer in 1 2 ABC 3 DEF 4 GHI 5 JKL 6 MNO Ger. 7 PQRS 8 TUV 9 WXYZ X+# X 0 + # , Pubbeltik en houd vast voor lang indrukken. |

| Nr | Screen | Problem | Screenshot |
|----|-----------------------------|--|--|
| 52 | Home (Nieuwe melding) | After finishing the process, a message appears showing the result of this action. This message is not read aloud. Make sure this information is accessible. It is about the error message "Let op! Het is niet mogelijk". | BuitenBeter Let op! Het is niet mogelijk om eerder ingevulde gegevens te wijzigen door terug te scrollen. Let op! Het is niet mogelijk om eerder ingevulde gegevens te wijzigen door terug te scrollen. Wat is de locatie van de melding? Verplaats de locatie pin door deze vast te houden en te verslepen of druk op een plek op de kaart. U kunt ook zoeken naar een adres via de zoekbalk. Dkido Speelparadijs Okido Speelparadij |

4. Recommendations

To comply with the standard, the app needs to be improved on the following points:

Succes Criterion 1.1.1 - Non-text Content

Ensure that alternative text is available for all content without text. These include images, icons and graphs. Describe what there is to see. People who are blind have this description read aloud through their screen reader. Alternative text can also be useful for anyone who is unsure about the meaning of the content.

- Solution for success criterion 1.1.1 ☑
- Definition of success criterion 1.1.1 ☑
- Explanation of success criterion 1.1.1 ☐

Succes Criterion 1.3.1 - Info and Relationships

Ensure that the information and relationships on the screen are not only conveyed visually.

Information on the screen must be conveyed to assistive technologies. For example, make sure that headings are not only bold, but also marked as headings in the code.

Relationships on the screen must be usable with assistive technologies. Elements in a list must be navigable one by one. Elements in a table must be navigable by rows and columns.

- Solution for success criterion 1.3.1 ☑
- Definition of success criterion 1.3.1 ☑
- Explanation of success criterion 1.3.1 ♂

¬♥ Succes Criterion 1.4.3 - Contrast (Minimum)

Ensure that the contrast ratio between the text colour and background colour is at least 4.5:1. For bold and large text, a ratio of 3:1 is sufficient. By maintaining these ratios, visually impaired and colour blind users can usually read the text well. In addition, this makes an app easier for everyone to use, for example outside in the sun.

- Solution for success criterion 1.4.3 ☑
- Definition of success criterion 1.4.3 ☑
- Explanation of success criterion 1.4.3 ♂

AA Succes Criterion 1.4.4 - Resize text

Ensure that the text in your app supports resizing. Users specify their preferred font size in the system settings. Text in your app should resize according to the preferred font size. This is especially important for visually impaired users because otherwise they might not be able to read the text. Text should not be abbreviated with dots.

- Solution for success criterion 1.4.4 ♂
- Definition of success criterion 1.4.4 ♂
- Explanation of success criterion 1.4.4 ♂

- Succes Criterion 1.4.11 - Non-text Contrast

Ensure that the content on the screen has a contrast of at least 3:1 with the surrounding colour. Think of graphic elements such as icons, buttons and input fields. By keeping this ratio, visually impaired and colour blind users can distinguish the content well. In addition, this makes an app easier for everyone to use, for example outside in the sun.

- Solution for success criterion 1.4.11 ♂
- Definition of success criterion 1.4.11 ♂
- Explanation of success criterion 1.4.11 ♂

Succes Criterion 2.4.3 - Focus Order

Ensure assistive technologies use a logical focus order when navigating. The order of navigating a screen is usually from left to right, from top to bottom. Make sure assistive technologies use an equivalent focus order. The difference with success criterion 1.3.2 is that this only concerns the focus order.

- Solution for success criterion 2.4.3 ☑
- Definition of success criterion 2.4.3 ☑
- Explanation of success criterion 2.4.3 ♂

Succes Criterion 2.4.7 - Focus Visible

Ensure that elements focused by assistive technologies are clearly indicated. Focus is often shown by placing a box around the element. Make sure that the placement is correct and that the colour is clearly visible. For apps it is not possible to adjust the colour of the frame. However, it is possible to give elements a different background colour when they have focus.

- Solution for success criterion 2.4.7 ☑
- Definition of success criterion 2.4.7 ☑
- Explanation of success criterion 2.4.7 ☑

Succes Criterion 2.5.3 - Label in Name

Ensure the technical name of elements contain the visual name. A button with the text 'Log in' must be able to be activated by voice control via this name. This is not possible if the technical name is different. For visually impaired people using a screen reader, it is also confusing when they hear a different name compared to what they see on the screen.

- Solution for success criterion 2.5.3 d
- Definition of success criterion 2.5.3 ☑
- Explanation of success criterion 2.5.3 ♂

Succes Criterion 3.2.2 - On Input

Ensure it is predictable what will happen when entering data. In case the focus moves automatically on correct input, this should be indicated in advance. Indicate if a new screen will be opened when submitting a form. Unexpected actions can confuse users with visual or cognitive impairments.

- Solution for success criterion 3.2.2 ☑
- Definition of success criterion 3.2.2 ☑
- Explanation of success criterion 3.2.2 ☑

Succes Criterion 3.3.2 - Labels or Instructions

Ensure clear instructions are provided in places users have to input data. Add a label to the input fields, for example 'First name'. Mark whether fields are required or optional. Indicate if data must be entered in a specified order. All users benefit from clear instructions. Clear instructions are indispensable for users with cognitive impairments.

- Solution for success criterion 3.3.2 ☑
- Definition of success criterion 3.3.2 ☑
- Explanation of success criterion 3.3.2 ☑

Succes Criterion 4.1.2 - Name, Role, Value

Ensure it is clear for users of assistive technologies what actions can be performed.

Set a name. The name is used for identification. By setting a name, assistive technologies such as voice control can perform targeted actions.

Set a role. With the role "button" it is clear that an action takes place upon activation. With the role "link" it is clear that you will be referred to another location. By setting a role, it is clear to users of assistive technologies what they can do.

Set a value. A check box should have the value "selected" or "not selected". With a volume control, the value can be "50%". By setting a value, this text value can be passed to assistive technologies.

- Solution for success criterion 4.1.2 ☑
- Definition of success criterion 4.1.2 ☑
- Explanation of success criterion 4.1.2 ☑



Succes Criterion 4.1.3 - Status Messages

Ensure that status messages are also passed to assistive technologies. A blind user cannot see new information appearing anywhere on the screen. By providing a status message, the screen reader can announce that new information is available.

- Solution for success criterion 4.1.3 ☑
- Definition of success criterion 4.1.3 ☑
- Explanation of success criterion 4.1.3 ☑

Appendix A: Findings per screen

In total we made 52 findings on 5 screens.

Overview of the findings per screen

| Nr | Screen | Amount of findings |
|----|------------------------|--------------------|
| 1 | Home (Nieuwe melding) | 29 |
| 2 | Meldingen en Berichten | 6 |
| 3 | Mijn gegevens | 3 |
| 4 | Over BuitenBeter | 8 |
| 5 | Mijn meldingen | 6 |
| | Total | 52 |

The following pages list all the findings per screen.

1. Home (Nieuwe melding)

We d 29 findings on this screen.

| Nr | Success criterion | Problem | Screenshot |
|----|----------------------------------|---|-------------------------------------|
| 1 | 図 1.1.1 년 Non-text Content | The image receives focus but is missing a label. The image could be seen as decorative if it does not depict essential information and does not receive focus. But if the image receives focus, it needs a correct label that explains the function of this interactive element. The easiest way to fix this is by grouping the icon and the text. | Nee, liever niet Ja, dat is goed |

| Nr | Success criterion | Problem | Screenshot |
|----|---|---|--|
| 4 | ≣ 1.3.1 d Info and Relationships | On this screen, there are headings that are not marked-up as headings. Make sure that assistive technology recognizes headings as headings. It is about the heading: "VOEG AFBEELDINGEN TOE". | Welk onderwerp past het beste bij je melding? Dumping sfval/grof vuil Zwerfvuil Straatverlichting defect Mijn onderwerp staat er niet tussen. Wil je een afbeelding toevoegen aan je melding? VOEG AFBEELDINGEN TOE Kies uit fotobiblietheek VOEG AFBEELDINGEN TOE |
| 5 | ≣ <u>1.3.1 d</u> Info and Relationships | A list is read in one go by a screen reader. This list is not seperately navigable. Make sure list can be navigated seperately. It is about the list in the pop-up describing how you can give the app permission to use the camera. | Welk onderwerp past het beste bij je melding? Let op! Deze app heeft geen toestemming om uw camera te gebruiken. U kunt dit aanpassen door: 1. Navigeer naar de instellingen 2. Ga naar de apps 3. Zoek de MijnGemeente App op in de lijst met apps 4. Ga naar de toestemmingen van de app 5. Geef de app toestemming om uw camera te gebruiken en/of toestemming tot uw opslag met fotos OK UII Dumping afval/grof vuil Wil je een afbeelding toevoegen aan je melding? Nee Ja 5. Geef de app toestemming om uw camera te gebruiken en/of inestemming tot uw opslag met fotos |

| Nr | Success criterion | Problem | Screenshot |
|----|--|--|--|
| 6 | ≣ 1.3.1 d Info and Relationships | On this screen, there are headings that are not marked-up as headings. Make sure that assistive technology recognizes headings as headings. It is about the heading: "Je melding is ontvangen". | Ja, melding versturen Voor deze melding worden je contactgegevens niet meegestuurd Ja, melding versturen Je melding is ontvangen Je kunt je melding terugvinden via het referentienummer #2000585 Op de hoogte blijven via e-mail |
| 11 | ⊤ቝ <u>1.4.3 ඦ</u> Contrast (Minimum) | The text contrast ratio is too low. Provide a minimum contrast of 4.5:1. It is about the text "Gemeente aanpassen". | BuitenBeter Welkom bij BuitenBeter. Maak jouw melding via onderstaand bericht. Je melding wordt ingediend bij Gemeente Oss. Gemeente aanpassen Waar gaat je melding over? Plaats hier de omschrijving van je melding |

| Nr | Success criterion | Problem | Screenshot |
|----|---|--|---|
| 12 | ក្ [†] 1.4.3 ፫ Contrast (Minimum) | The text contrast ratio is too low. Provide a minimum contrast of 4.5:1. The contrast of the button "OK" is 1.7:1. | Welk onderwerp past het beste bij je melding? Let op! Deze app heeft geen toestemming om uw camera te gebruiken. U kunt dit aanpassen door: 1. Navigeer naar de instellingen 2. Ga naar de apps 3. Zoek de MijnGemeente App op in de lijst met apps 4. Ga naar de toestemmingen van de app 5. Geef de app toestemming om uw camera te gebruiken en/of toestemming tot uw opslag met foto's Wil je een afbeelding toevoegen aan je melding? Nee Ja Dubbeliik om te activeren. |
| 13 | ⊤♥ <u>1.4.3 d</u> Contrast (Minimum) | The text contrast ratio is too low. Provide a minimum contrast of 4.5:1. The text "Locatie van afbeelding" has a contrast of 3.7:1. | Wat is de locatie van de melding? Verplaats de locatie pin door deze vast te houden en te verslepen of druk op een plek op de kaart. U kunt ook zoeken naar een adres via de zoekbalk. Julietta Fashion Kedngwinkel Molen Nieuw Lev Rapper Service Oss Kapper Karo Koeriersdienst Google Deze locatie gebruiken |

| Nr | Success criterion | Problem | Screenshot |
|----|--|---|---|
| 14 | ក្ [†] 1.4.3 ជវិ Contrast (Minimum) | The text contrast ratio is too low. Provide a minimum contrast of 4.5:1. The contrast of the orange text and icons in the error message is 2:1. | BuitenBeter Copi Het is net mogety on earder ingevolds agreement to wijzigen door terug te scrollen. |
| 20 | -्र्ण्- <u>1.4.11 द</u> Non-text Contrast | The contrast of interface elements on this screen is less than 3.0:1. Provide a minimum contrast of 3.0:1. This is about the green button. Note: when no text is added to the input field the button is "uitgezet" (=disabled) but this is not indicated to users. Also no feedback is provided to users what they did wrong. It's best-practice to enable buttons at all times nad give appropriate error messages." | Welkom bij BuitenBeter. Maak jouw melding via onderstaand bericht. Je melding wordt ingediend bij Gemeente Oss. Gemeente aanpassen Waar gaat je melding over? Plaats hier de omschrijving van je melding Voeg een omschrijving toe om door te gaan, Knop, uitgezet |

| Nr | Success criterion | Problem | Screenshot |
|----|---|---|---|
| 21 | 心 1.4.11 년 Non-text Contrast | The contrast of interface elements on this screen is less than 3.0:1. Provide a minimum contrast of 3.0:1. This is about the green button "Voeg een omschrijving toe om door te gaan". After typing text the disabled state changes to the state were you can activate the button. The change in colour is not sufficient for users with a visual impairment. | Welkom bij BuitenBeter. Maak jouw melding via onderstaand bericht. Je melding wordt ingediend bij Gemeente Oss. Gemeente aanpassen Waar gaat je melding over? Plaats hier de omschrijving van je melding |
| 22 | ்டு- <u>1.4.11 பீ</u> Non-text Contrast | The contrast of interface elements on this screen is less than 3.0:1. Provide a minimum contrast of 3.0:1. It is about the "plus" sign in the buttons where you can add an image. Make sure the contrast is at least 3:1. | Ree, liever niet Vil je onderstaande melding indienen? Dumping afval/grof vuil Teugenaarsstraat 78, 5348 JE Oss Test Nee, melding aanpassen Ja, melding versturen Voor deze melding worden je contactgegevens niet meegestuurd |

| Nr | Success criterion | Problem | Screenshot |
|----|---|--|---|
| 23 | -्र्ण्- <u>1.4.11 द</u> Non-text Contrast | The contrast of interface elements on this screen is less than 3.0:1. Provide a minimum contrast of 3.0:1. The contrast of the green checkbox "Ja, dat is goed" has a contrast of 2,75:1. | Ree, liever niet Ja, dat is goed |
| 24 | ·鄭· <u>1.4.11㎡</u> Non-text Contrast | The contrast of interface elements on this screen is less than 3.0:1. Provide a minimum contrast of 3.0:1. The contrast of the close-button in the search field is 2,2:1. | Wat is de locatie van de melding? Verplaats de locatie pin door deze vast te houden en te verslepen of druk op een plek op de kaart. U kunt ook zoeken naar een adres via de zoekbalk. Julietta Fashion Kledingwinkel Julietta Fashion Kledingwinkel Molen Nieuw Lev Rapper Karo Koeriersdienst Google Locatie van afbeelding Deze locatie gebruiken |

| Nr | Success criterion | Problem | Screenshot |
|----|----------------------|--|---|
| 27 | Focus Order | After landing on the screen, the focus of the screen reader does not go to the first element of the screen. Make sure that no elements are skipped. People with visual impairments then miss part of the screen. The focus lands on the heading: "Waar gaat je melding over?". | Welkom bij BuitenBeter. Maak jouw melding via onderstaand bericht. Je melding wordt ingediend bij Gemeente Oss. Gemeente aanpassen Waar gaat je melding over? Plaats hier de omschrijving van je melding |
| 28 | Focus Order | If a pop-up is open, the focus moves to the pop-up. After going through all the items in the pop-up, the focus will leave this pop-up and continue on the underlying screen. Make sure to keep the focus within the popup until it closes. After adding the image (making a picture) the focus of the screen reader goes to "BuitenBeter". Make sure the focus remains at the same place. | Problem met bestrating Problem met bestrating Straatverlichting defect Mijn onderwerp staat er niet tussen. Uil je een afbeelding toevoegen aan je melding? Nee Ja Verder |

| Nr | Success criterion | Problem | Screenshot |
|----|-------------------------------|--|---|
| 30 | ⊚ 2.4.7 ぱ Focus Visible | The focus lands on invisible elements. Make sure that the focus only lands on visible elements. The pop-up blocks the information. With the screen reader you cannot move focus to the error message. | BuitenBeter Let op! Het is niet mogelijk om eerder ingevulde gegevens te wijzigen door terug te scrollen. Let op! Het is niet mogelijk om eerder ingevulde gegevens te wijzigen door terug te scrollen. Waar gaat je melding over? Plaats hier de omschrijving van je melding Test Welk onderwerp past het beste bij je melding? Dumping alval/grof vuil Zwerfvuil Straatverlicht Gemeenle sarpassen |
| 31 | ② 2.5.3 년 Label in Name | Because visible text on the button does not appear in the accessible name of the button, this button cannot be activated with voice. Make sure the accessible name contains the visual name. The button "Sluit het venster" does not contain the visual name "Annuleren". | BuitenBeter Wat is de locatie van de melding? Verplaats de locatie pin door deze vast te Q Zoek locatie Geen resultaat Annuleren Deze locatie gebruiken Stuit het venster, Knop |

| Nr | Success criterion | Problem | Screenshot |
|----|-----------------------------------|---|--|
| 32 | § 3.2.2 戊 On Input | When the user enters data in the input field, the data is sent automatically. Make sure the user is informed about this behavior in advance. After answering a question the focus automatically goes to the next question. Please announce this behavior to the user. | Problem met bestrating Straatverlichting defect Mijn onderwerp staat er niet tussen. Wil je een afbeelding toevoegen aan je melding? Nee Ja |
| 33 | ™ 3.3.2 12 Labels or Instructions | In this input field, a placeholder text serves as a label. The placeholder text disappears when a user starts to type and therefore cannot act as a label. Make sure that the label always remains visible. TalkBack automatically detects the text: "Plaats hier de omschrijving van je melding". After typing the placeholder text is not available any more and the function of the input field becomes unclear for user dependent on the screen reader. | Welkom bij BuitenBeter. Maak jouw melding via onderstaand bericht. Je melding wordt ingediend bij Gemeente Oss. Gemeente aanpassen Waar gaat je melding over? Plaats hier de omschrijving van je melding Gevonden: tekst 'Plaats hier de |

| Nr | Success criterion | Problem | Screenshot |
|----|-----------------------------|---|--|
| 41 | ₩ 4.1.2 ₺ Name, Role, Value | This interactive element does not have a proper role. This element looks and behaves like a link. Make sure the screen reader announces the correct role of this element. It is about the link "Gemeente aanpassen". There are multiple links on this screen with the same issue. | BuitenBeter Welkom bij BuitenBeter. Maak jouw melding via onderstaand bericht. Je melding wordt ingediend bij Gemeente Oss. Gemeente aanpassen Waar gaat je melding over? |
| 42 | ⊕ 4.1.2 d Name, Role, Value | This interactive element does not have a proper role. This element looks and behaves like a button. Make sure the screen reader announces the correct role of this element. The role is missing for a lot of answers. For example: "Nee". | Plaats hier de omschrijving van je melding Gemeente aanpassen BuitenBeter Test Welk onderwerp past het beste bij je melding? Dumping afval/grof vuil Test Dumping afval/grof vuil Dumping afval/grof vuil Dumping afval/grof vuil Wil je een afbeelding toevoegen aan je melding? Nee |

| Nr | Success criterion | Problem | Screenshot |
|----|-----------------------------------|--|---|
| 43 | ⊕ 4.1.2 d Name, Role, Value | The name of the interactive element is not correct. Make sure the name describes the function of the element. The text "Button" is added to the button. Do not include the role in the name. | Welk onderwerp past het beste bij je melding? Dumping afval/grof vuil Zwerfvuil Probleem met bestrating Straatverlichting defect Mijn onderwerp staat er niet tussen Vil je een afbeelding toevoegen aan je melding? Nee Ja |
| 44 | ⊕ 4.1.2 🗹 Name, Role, Value | The value/state of a button should be obvious without changing this state. Make sure the screen reader announces the value/state together with the button name. It is about the answers that were given. Mark that "Dumping afval/grof vuil" was the answer that was given. | Welk onderwerp past het beste bij je melding? Dumping afval/grof vull Test Dumping afval/grof vull Straatverlichting defect Mijn onderwerp staat er niet tussen Wil je een afbeelding toevoegen aan je melding? Nee Mee |

| Nr | Success criterion | Problem | Screenshot |
|----|------------------------------|---|---|
| 45 | ₩ 4.1.2 12 Name, Role, Value | The button has no accessible name. Provide a correct name that describes the function of this button. The close-button of the image popup does not have a label. | Welk onderwerp past het beste bij je melding? Dumping afval/grof vull Test Dumping afval/grof vull Test Dumping afval/grof vull Test Dumping afval/grof vull Dumping afval/grof vull Wil je een afbeelding toevoegen aan je melding? VOEG AFBEELDINGEN TOE Maak foto Kies uit fotobibliotheek Gevonden: icoon 'Sluiteri, Knop |
| 46 | ₩ 4.1.2 12 Name, Role, Value | This interactive element does not have a proper role. This element looks and behaves like a button. Make sure the screen reader announces the correct role of this element. It is about the button "Maak foto" and "Kies uit fotobibliotheek". | Welk onderwerp past het beste bij je melding? Dumping afval/grof vull Zwerfvull Trest Dumping afval/grof vull Dumping afval/grof vull Dumping afval/grof vull Wil je een afbeelding toevoegen aan je melding? VOEG AFBEELDINGEN TOE Maak foto Wise uit fotobibligtheek Maak foto |

| Nr | Success criterion | Problem | Screenshot |
|----|------------------------------|---|---|
| 47 | ₩ 4.1.2 12 Name, Role, Value | The button has no accessible name. Provide a correct name that describes the function of this button. The close button in the search field does not have an accessible name. | Wat is de locatie van de melding? Verplaats de locatie pin door deze vast te houden en te verslepen of druk op een plek op de kaart. U kunt ook zoeken naar een adres via de zoekbalk. Julietta Fashion Kledingwinkel Woof: Het Lic Molen Nieuw Lev Egyptische Karo Koeriersdienst Google Locatie van afbeelding Deze locatie gebruiken |
| 48 | ₩ 4.1.2 년 Name, Role, Value | The toggle button has no name. Group the toggle button and its label so that they can be read as one element by the assistive technology. The solution is to group the text with the switch. | Je, melding versturen Voor deze melding worden je contactgegevens niet meegestuurd Ja, melding versturen Je melding is ontvangen Je kunt je melding terugvinden via het referentienummer #2000585 Op de hoogte blijven via e-mail |

| Nr | Success criterion | Problem | Screenshot |
|----|-----------------------------------|--|--|
| 49 | 은 4.1.2 년 Name, Role, Value | The toggle button has no name. Group the toggle button and its label so that they can be read as one element by the assistive technology. Add the "Toggle/Switch" role. It should announce "Schakelknop" in Dutch. | Ja, melding versturen Voor deze melding worden je contactgegevens niet meegestuurd Ja, melding versturen Je melding is ontvangen Je kunt je melding terugvinden via het referentienummer #2000585 Op de hoogte blijven via e-mail |
| 52 | ∰ 4.1.3 🗹 Status Messages | After finishing the process, a message appears showing the result of this action. This message is not read aloud. Make sure this information is accessible. It is about the error message "Let op! Het is niet mogelijk". | BuitenBeter Let op! Het is niet mogelijk om eerder ingevolde gegevens te wizigen door terug te accollen. Wat is de locatie yan de melding! Verplaats de locatie pin door deze vast te houden en te verslepen of druk op een plek op de kaart. U kunt ook zoeken naar een adres via de zoekbalk. Okido Speelparadijs Okido Speelpar |

2. Meldingen en Berichten

We d 6 findings on this screen.

| Nr | Success criterion | Problem | Screenshot |
|----|----------------------------------|--|---|
| 3 | ≣ 1.3.1 d Info and Relationships | It should not only be read that it is an active tab, but also the position of the tab in the collection, for example "4 out of 5". This is about all tabs at this screen. For example "Mijn meldingen"-tab. | BuitenBeter Mijn meldingen Gevolgde meldingen In de buurt Probleem met bestrating B 09:00 In behandeling Mijn meldingen. Status Actief |

| Nr | Success criterion | Problem | Screenshot |
|----|---|---|---|
| 10 | т ^ф 1.4.3 ぱ Contrast (Minimum) | The text contrast ratio is too low. Provide a minimum contrast of 4.5:1. It is about the text "vernieuwen". | Mijn meldingen Gevolgde meldingen In de buurt Geen gegevens om weer te geven Vernieuwen |
| 19 | AA <u>1.4.4 년</u> Resize text | (Parts of) text on this screen are no longer visible when the text is magnified to 200%. Make sure that all text remains available to users who use the app with an enlarged text. Also with smaller letters not all text is shown. But with larger font a lot of text from the list items is not shown any more. I suggest to let the issues scale to multiple lines so all text can be read fully. | BuitenBeter olgde meldingen In de buurt Probleem me 09:00 In behandeling List Item. Categorie Probleem met bestrating. Adres Beethovengaarde |

| Nr | Success criterion | Problem | Screenshot |
|----|-----------------------------------|--|---|
| 38 | 은 4.1.2 년 Name, Role, Value | The tab elements are missing the correct role. Make sure the screen reader reads the correct role of this element. An additional issue is that the value is added to the label of the tabs instead of using an accessibility value. | BuitenBeter Mijn meldingen Gevolgde meldingen In de buurt Probleem met bestrating B 09:00 In behandeling Mijn meldingen. Status Actief |
| 39 | ₩ 4.1.2 d Name, Role, Value | This interactive element does not have a proper role. This element looks and behaves like a button. Make sure the screen reader announces the correct role of this element. It is about the text "vernieuwen". | RuitenBete Mijn meldingen Gevolgde meldingen In de buurt Geen gegevens om weer te geven Vernieuwen Koptekst |

| Nr | Success criterion | Problem | Screenshot |
|----|------------------------------|--|---|
| 40 | ₩ 4.1.2 12 Name, Role, Value | This interactive element does not have a proper role. This element looks and behaves like a button. Make sure the screen reader announces the correct role of this element. It is about the list item "Probleem met". | BuitenBeter olgde meldingen In de buurt Probleem me 09:00 In behandeling List Item. Categorie Probleem met bestrating. Adres Beethovengaarde 36, 5344CJ Oss. Status In behandeling. Bijgewerkt op 09:00., In lijst |

3. Mijn gegevens

We d 3 findings on this screen.

| Nr | Success criterion | Problem | Screenshot |
|----|---|---|---|
| 9 | ां त्रं <u>1.4.3 ष्ट</u> Contrast (Minimum) | The text contrast ratio is too low. Provide a minimum contrast of 4.5:1. It is about the placeholder text "Voer emailadres in" and "Voer telefoonnummer in". | BuitenBeter Mijn gegevens NAAM I EMAILADRES VUELEIIIAIIAULES TELEFOONNUM MER VUELEIIIAIIAULES Let op: alle persoonlijke gegevens die je via deze app verstrekt, worden alleen lokaal op jouw telefoon opgeslagen. We Voer Emailadres in, Bewerkingsvak |

| Nr | Success criterion | Problem | Screenshot |
|----|---------------------------------|---|---|
| 18 | AA 1.4.4 戊 Resize text | (Parts of) text on this screen are no longer visible when the text is magnified to 200%. Make sure that all text remains available to users who use the app with an enlarged text. It is about the text in the input fields: "Voer emailadres in" and "Voer telefoonnummer in". Additionally, the values users enter in are truncated. These input fields should support multiple lines of text, or horizontal scrolling. | BuitenBeter Mijn gegevens NAAM I EMAILADRES VUELEIHAIIAULES TELEFOONNUM MER VUEL TELEFOONNUM MER VUEL TELEFOONIUM Let op: alle persoonlijke gegevens die je via deze app verstrekt, worden alleen lokaal op jouw telefoon opgeslagen. We Ver Emailadres in Bewerkingsvak |
| 51 | 會 4.1.3 년 Status Messages | After finishing the process, a message appears showing the result of this action. This message is not read aloud. Make sure this information is accessible. When entering a wrong email-adres an error message appears. This error is not announced to screen reader users. | BuitenBeter Mijn gegevens NAAM T EMAILADRES r ongeldig e-mailadres, vul een geldig e-mailadres in TELEFOONNUMMER Voer Telefoonnummer in 1 2 ABC 3 DEF 4 GHI 5 JKL 6 MNO Ger. 7 PQRS 8 TUV 9 WXYZ *** *** *** *** *** *** ** ** |

4. Over BuitenBeter

We d 8 findings on this screen.

| Nr | Success criterion | Problem | Screenshot |
|----|------------------------|---|---|
| 2 | Info and Relationships | Visually, there are more paragraphs to see. The screen reader reads the text on the screen as one paragraph. Make sure that the visual structure matches with the structure of the information in the code. | BuitenBeter is een initiatief van BeheerVisie 3.V. en is ontwikkeld met als doel de kwaliteit in de leefomgewing te verbeteren. Hiertoe worden gebruikers in staat gesteld eenvoudige wijze digitale meldingen te doen. Meldingen gedaan door gebruikers worden werzameld door BuitenBeter. Enerzijds worden meldingen inclusief de vastglegde en verzamelde persoons)gegevens doorgestuurd naar organisaties die deze gebruiken om de leefomgeving te verbeteren. In veel gevallen zal dit de gemeente of en gemeentelijke organisatie zijn maar ook kunnen bijvoorbeeld woning coöperaties, bosbeheerders, waterbeheerders of andere organisaties zijn die de eefomgeving verbeteren. Alle meldingsgegevens worden doorgestuurd naar deze derde partijen. Dit betreft alle informatie die een gebruiken in de app invoert inclusief de persoonsgegevens zoals naam, adres, emailadres en telefoonnummer en een eventuele foto en nclusief een eventuele (GPS) locatie. Hierdoor kan bijvoorbeeld een gemeente contact opnemen met de meldingen en/of informatie verstrekken omtrent de behandeling en verwerking van de melding. Anderzijds wordt informatie uit de meldingen geanonimiseerd geaggregeerd tot afgeleide nformatie welke beschikbaar gesteld kan worden aan derde partijen. Bijvoorbeeld rapportages over ne vaak kiets voorkomt in een bepaald thema enzovoort. Hierbij worden geen persoonsgegevens gebruikkt deze worden geanonimiseerd. De gebruiker verstrekt op voorhand het volledige eigendomsrecht en gebruiksrecht van deze geanonimiseerd ean aan BeheerVisie B.V. het staat dus BuitenBeter is een bislatie dervendige wize dijtale meldingen er bevolket in de leefongeving te verbeteen tilmtoe worden obzuiker in este gesteld envoudige wize dijtale meldingen en bevolket in de leefongeving te verbeteen tilmtoe worden obzuiker in este gesteld envoudige wize dijtale meldingen te ste voor on men staat gesteld envoudige wize dijtale meldingen te ste voor on men staat gesteld envoudige wize dijtale meldingen te |

| Nr | Success criterion | Problem | Screenshot |
|----|--|---|--|
| 8 | ក្ [†] 1.4.3 ជវិ Contrast (Minimum) | The text contrast ratio is too low. Provide a minimum contrast of 4.5:1. This is about the link: "https://buitenbeter.nl d" | BuitenBeter BuitenBeter is ontwikkeld vanuit het perspectief van zowel inwoner als gemeente, zodat meldingen makkelijk gedaan en opgelost kunnen worden. Zo kun je zelf bijdragen aan een prettige leefomgeving en daarnaast kan de gemeente alle hulp gebruiken om de buitenruimte schoon, heel en veilig te houden. BuitenBeter is een initiatief van BeheerVisie B.V. Kijk voor meer informatie op onze website: https://buitenbeter.il Privacy verklaring BuitenBeter BuitenBeter is een initiatief van BeheerVisie B.V. en is ontwikkeld met als doel de kwaliteit in de leefomgeving te verbeteren. Hiertoe worden gebruikers in staat gesteld eenvoudige wijze digitale meldingen te doen. Meldingen gedaan door gebruikers worden verzameld door BuitenBeter. Enerzijds worden meldingen inclusief de vastgelegde en verzameld (persoons)gegevens doorgestuurd naar organisaties die deze gebruiken om de leefomgeving te verbeteren. In veel gevallen zal dit de gemeente of een gemeentelijke organisatie zijn maar ook kunnen bijvoorbeeld woning coöperaties, bosebheerders, waterbeheerders of andere organisaties zijn die de leefomgeving verbeteren. Alle meldingsgegevens worden doorgestuurd naar deze derde partijen. Dit betreft alle informatie die een gebruiker in de leefomgeving en aller in de leefomgeving verbeteren. |
| 17 | AA <u>1.4.4 업</u> Resize text | (Parts of) text on this screen does not scale when the text is scaled to 200%. Make sure all text remains readable when magnified. It is about the heading "BuitenBeter". We suggest to implement the option of long press so the text can be enlarge by this functionality. This issue occurs on multiple screens. | Over BuitenBeter BuitenBeter is ontwikkeld vanuit het perspectief van zowel inwoner als gemeente, zodat meldingen makkelijk gedaan en opgelost kunnen worden. Zo kun je zelf bijdragen aan een prettige leefomgeving en daarnaast kan de gemeente alle hulp gebruiken om de buitenruir koptekst on, heel |

| Nr | Success criterion | Problem | Screenshot |
|----|---|---|---|
| 26 | \$\frac{1}{2}\$. 2.4.3 \(\frac{1}{2} \) Focus Order | After landing on the screen, the focus of the screen reader does not go to the first element of the screen. Make sure that no elements are skipped. People with visual impairments then miss part of the screen. After opening the menu the focus is not moved to the first item. None of the elements receive focus. | BuitenBeter BuitenBeter BuitenBeter is ontwikkeld vanuit het perspectief van zowel inwoner als gemeente, zodat meldingen makkelijk gedaan en opgelost kunnen worden. Zo kun je zelf bijdragen aan een prettige leefomgeving en daarnaast kan de gemeente alle hulp gebruiken om de buitenruimte schoon, heel en veilig te houden. BuitenBeter is een initiatief van BeheerVisie B.V. Kijk voor meer informatie op onze website: https://buitenbeter.nl Privacy verklaring BuitenBeter BuitenBeter is een initiatief van BeheerVisie B.V. en is ontwikkeld met als doel de kwaliteit in de leefomgeving te verbeteren. Hiertoe worden gebruikers in staat gesteld eenvoudige wijze digitale meldingen te doen. Meldingen gedaan door gebruikers worden verzameld door BuitenBeter. Enerzijds worden meldingen inclusied verstelenstelen verzamelde (persoons)geg kilk om het menu its sluiten rorganisaties die deze gebruiken om die leefomgeving te |
| 34 | ₩ 4.1.2 ½ Name, Role, Value | The button's name does not describe the function of the button any more when this function changes. Make sure that the alternate text of a functional image describes the function of the button. "klik om het menu te sluiten" must be "klik om het menu te openen" ('openen' instead of 'sluiten') This issue occurs on multiple screens. | BuitenBeter BuitenBeter BuitenBeter is ontwikkeld vanuit het perspectief van zowel inwoner als gemeente, zodat medingen makkelijk gedaan en opgelost kunnen worden. Zo kun je zelf bijdragen aan een prettige leefomgeving en daarnaast kan de gemeente alle hulp gebruiken om de buitenruimte schoon, heel en veilig te houden. BuitenBeter is een initiatief van BeheerVisie B.V. Kijk voor meer informatie op onze website: https://buitenbeter.nl Privacy verklaring BuitenBeter BuitenBeter is een initiatief van BeheerVisie B.V. en is ontwikkeld met als doel de kwaliteit in de leefomgeving te verbeteren. Hiertoe worden gebruikers in staat gesteld eenvoudige wijze digitale meldingen te doen. Meldingen gedaan door gebruikers worden verzameld door BuitenBeter. Enerzijds worden meldingen inclusief de vasstgelegde en verzamelde (persoons)gege klik om bet menu te sluiten, r organisaties die daze gebruiken om de laefomgeving te |

| Nr | Success criterion | Problem | Screenshot |
|----|------------------------------|--|---|
| 35 | ₩ 4.1.2 ½ Name, Role, Value | The element does not have an accessible name. The name is not read out by assistive software. Provide a correct name. The text "BuitenBeter" should be read by the screen reader as well. This issue occurs on multiple screens. | BuitenBeter BuitenBeter is ontwikkeld vanuit het perspectief van zowel inwoner als gemeente, zodat meldingen makkelijk gedaan en opgelost kunnen worden. Zo kun je zelf bijdragen aan een prettige leefomgeving en daarnaast kan de gemeente alle hulp gebruiken om de buitenruimte schoon, heel en veilig te houden. BuitenBeter is een initiatief van BeheerVisie B.V. Kijk voor meer informatie op onze website: https://buitenbeter.nl Privacy verklaring BuitenBeter BuitenBeter is een initiatief van BeheerVisie B.V. en is ontwikkeld met als doel de kwaliteit in de leefomgeving te verbeteren. Hiertoe worden gebruikers in staat gesteld eenvoudige wijze digitale meldingen ie doen. Meldingen gedaan door gebruikers worden verzameld door BuitenBeter. Enerzijds worden meldingen inclusief de verstelegde en verzameld (persons) leggevens die Montester in ear organisaties die deze gebruiken om de leefomgeving te |
| 36 | ₩ 4.1.2 12 Name, Role, Value | This interactive element does not have a proper role. This element looks and behaves like a link. Make sure the screen reader announces the correct role of this element. This is about the link: "https://buitenbeter.nl "" | BuitenBeter BuitenBeter is ontwikkeld vanuit het perspectief van zowel inwoner als gemeente, zodat meldingen makkelijk gedaan en opgelost kunnen worden. Zo kun je zelf bijdragen aan een prettige leefomgeving en daarnaast kan de gemeente alle hulp gebruiken om de buitenruimte schoon, heel en veilig te houden. BuitenBeter is een initiatief van BeheerVisie B.V. Kijk voor meer informatie op onze website: https://buitenbeter.ii Privacy verklaring BuitenBeter BuitenBeter is een initiatief van BeheerVisie B.V. en is ontwikkeld met als doel de kwaliteit in de leefomgeving te verbeteren. Hiertoe worden gebruikers in staat gesteld eenvoudige wijze digitale meldingen te doen. Meldingen gedaan door gebruikers worden verzameld door BuitenBeter. Enerzijds worden meldingen inclusief de vastgelegde en verzamelde (persoons)gegevens doorgestuurd naar organisaties die deze gebruiken om de leefomgeving te verbeteren. In veel gevallen zal dit de gemeente of een gemeentelijke organisatie zijn maar ook kunnen bijvoorbeeld woning coöperaties, bosbeheerders, waterbeheerders of andere organisaties zijn die de leefomgeving verbeteren. Alle meldingsgegevens worden doorgestuurd naar deze derde partijen. Dit betreft alle informatie die een gebruike happs/stutenberenie nelusief de persoonsgegevens. |

| Nr | Success criterion | Problem | Screenshot |
|----|-----------------------------|---|---|
| 37 | ₩ 4.1.2 ½ Name, Role, Value | The button has no accessible name. Provide a correct name that describes the function of this button. Suggestion: Make sure the label of the button will be: "Nieuwe melding, knop". Delete the text "Button". This issue occurs on multiple screens. | BuitenBeter BuitenBeter A Nieuwe melding te of unnen str., ie de Mijn gegevens Ran met i. de int de den wer in a vens ige st de n wordt i. s. Buiten Buiten |

5. Mijn meldingen

We d 6 findings on this screen.

| Nr | Success criterion | Problem | Screenshot |
|----|----------------------------------|--|--|
| 7 | ≣ 1.3.1 🗹 Info and Relationships | On this screen, there are headings that are not marked-up as headings. Make sure that assistive technology recognizes headings as headings. It is about the title "Object". | Diject In behandeling Beethovengaarde 36, 5344CJ Oss Meldingnummer #2000567 Meer informatie Object Title |

| Nr | Success criterion | Problem | Screenshot |
|----|--|--|--|
| 15 | ក្ [®] 1.4.3 ជ ៃ Contrast (Minimum) | The text contrast ratio is too low. Provide a minimum contrast of 4.5:1. The text "In behandeling" has a contrast of 1.7:1. | Object In behandeling Beethovengaarde 36, 5344CJ Oss Meldingnummer #2000567 Meer informatie |
| 16 | ⊤ [∰] <u>1.4.3 ㎡</u> Contrast (Minimum) | The text contrast ratio is too low. Provide a minimum contrast of 4.5:1. It is about the link "Meer informatie". The contrast is 4.3:1. | Object In behandeling Beethovengaarde 36, 5344CJ Oss Meldingnummer #2000567 Meer informatie Meer informatie Meer informatie Link |

| Nr | Success criterion | Problem | Screenshot |
|----|---|---|---|
| 25 | -्र्ण्- <u>1.4.11 द</u> Non-text Contrast | The contrast of interface elements on this screen is less than 3.0:1. Provide a minimum contrast of 3.0:1. The contrast of the empty thumbnail is 1.1:1 and the icon has a low contrast as well. Either increase the contrast of the icon or the square. | Object In behandeling Beethovengaarde 36, 5344CJ Oss Meldingnummer #2000567 Meer informatie |
| 29 | Focus Order | After landing on the screen, the focus of the screen reader does not go to the first element of the screen. Make sure that no elements are skipped. People with visual impairments then miss part of the screen. The focus moves directly to "Object". | Diject In behandeling Beethovengaarde 36, 5344CJ Oss Meldingnummer #2000567 Meer informatie |

| Nr | Success criterion | Problem | Screenshot |
|----|------------------------------|--|---|
| 50 | ₩ 4.1.2 12 Name, Role, Value | This interactive element does not have a proper role. This element looks and behaves like a link. Make sure the screen reader announces the correct role of this element. The link "Meer informatie" does not have a role. The text "Link" is added to the label and should be deleted. | Object In behandeling Beethovengaarde 36, 5344CJ Oss Meldingnummer #2000567 Meer_informatic |
| | | | Meer informatie. Link |